

บทที่ 4 แบบแจ้งปฎิบัติ

แบบแจ้งปฎิบัติ ผู้ประกอบการสามารถบันทึกคำขอขึ้นทะเบียนปฎิบัติตามประเภทการดำเนินการ ได้แก่

- แบบแจ้งปฎิบัติ ราชอาณาจักร ราชอาณาจักรเสริม (ป.ส.1)
- แบบแจ้งปฎิบัติมาตรฐาน (ป.ร.1)

ซึ่งแต่ละประเภทจะมีวิธีการบันทึกข้อมูลเหมือนกัน แตกต่างกันในแบบฟอร์ม



รูปที่ 187 แสดงหน้าจอเมนูระบบปฎิบัติ - แบบแจ้งปฎิบัติ

4.1 แบบแจ้งปฎิบัติ ราชอาณาจักร ราชอาณาจักรเสริม (ป.ส.1)

สำหรับผู้ประกอบการ สามารถส่งแบบแจ้งปฎิบัติ ราชอาณาจักร ราชอาณาจักรเสริม (ป.ส.1) ได้โดยดำเนินการดังนี้


4.1.1 การเพิ่มแบบแจ้งปฎิบัติ ราชอาณาจักร ราชอาณาจักรเสริม (ป.ส.1)

1. คลิกเมนู แบบแจ้งปฎิบัติ ราชอาณาจักร ราชอาณาจักรเสริม (ป.ส.1) ที่อยู่ภายใต้เมนูแบบแจ้งปฎิบัติ




รูปที่ 188 แสดงหน้าจอเมนูระบบปฎิบัติ - แบบแจ้งปฎิบัติ

2. ระบบแสดงหน้าจอเพิ่มข้อมูลแบบแจ้งปุยเคมี ธาตุอาหารรอง ธาตุอาหารเสริม (ป.ส.1) ดังรูป กรอกรายละเอียดคำขอให้ครบถ้วนโดยเฉพาะหัวข้อที่มีเครื่องหมายดอกจัน (*) กำกับ
- เลือกประเภทใบอนุญาต ระหว่าง นำเข้าปุย หรือผลิตปุยเคมีเพื่อการค้า



แบบแจ้งปุยเคมี ธาตุอาหารรอง ธาตุอาหารเสริม (ป.ส.1)
แบบแจ้งปุยเคมี ธาตุอาหารรอง ธาตุอาหารเสริม (ป.ส.1)



ข้าพเจ้า	นางสาวศิวพร อารีสกุลสุข	สัญชาติ	ไทย
บัตรประจำตัวประชาชน เลขที่	1-1007-00015-24-5	ออกให้ ณ	
เลขหนังสือเดินทาง		ออกให้ ณ	
อายุ	<input type="text"/> ปี		
อยู่บ้านเลขที่	62/3	หมู่ที่	3
ถนน*		ซอย	
จังหวัด	ปทุมธานี	อำเภอ/เขต	เมืองปทุมธานี
ตำบล/แขวง	บางพูน	รหัสไปรษณีย์	12000
โทรศัพท์	0988245509		
ผู้ประกอบการ (ชื่อนิติบุคคล/ชื่อร้าน)		เลขประจำตัวผู้เสียภาษี อากร	
ทะเบียนการค้า/ทะเบียน พาณิชย์ เลขที่		ออกให้ ณ	
ผู้ดำเนินการ			
สำนักงานเลขที่		หมู่ที่	
ถนน		ซอย	
จังหวัด		อำเภอ/เขต	
ตำบล/แขวง		รหัสไปรษณีย์	
โทรศัพท์			

เป็นผู้ได้รับใบอนุญาตเกี่ยวกับปุยเคมี มีความประสงค์ขอรับหนังสือสำคัญรับแจ้งปุยเคมีธาตุอาหารรอง ธาตุอาหารเสริม ตามหลักเกณฑ์ วิธีการและเงื่อนไขเกี่ยวกับปุยที่ได้รับการยกเว้นไม่ต้องขึ้นทะเบียน ตามพระราชบัญญัติปุย พ.ศ. 2518 แก้ไขเพิ่มเติมโดยพระราชบัญญัติปุย (ฉบับที่ 2) พ.ศ. 2550 ในฐานะ

2

ประเภทใบอนุญาต*

☐ นำเข้าปุย

☐ ผลิตปุยเคมีเพื่อการค้า

โดยมีรายการปุยเคมีชนิดธาตุอาหารรอง ชนิดธาตุอาหารเสริม และส่งเอกสารแบบแบบแจ้งฯ ดังต่อไปนี้

1. รายการปุยเคมีธาตุอาหารรอง ธาตุอาหารเสริม

1.1 ชื่อปุยทางเคมี หรือชื่อ
สามัญ

กรุณาเลือก

1.2 ชื่อการค้า

คำอ่านชื่อการค้า

1.3 เครื่องหมายการค้า
(ตรา)

ทะเบียนเครื่องหมายการค้า

รูปเครื่องหมายการค้า

เลือกไฟล์

รูปที่ 189 แสดงหน้าจอเพิ่มข้อมูลแบบแจ้งปุยเคมี ธาตุอาหารรอง ธาตุอาหารเสริม (ป.ส.1)

- กรณีนำเข้าปุ๋ย ให้เลขที่ใบอนุญาตนำเข้าปุ๋ย

ประเภทใบอนุญาต*	<input checked="" type="radio"/> นำเข้าปุ๋ย <input type="radio"/> ผลิตปุ๋ยเคมีเพื่อการค้า
ใบอนุญาตนำเข้าปุ๋ย เลขที่	กรุณาเลือก ▼

- กรณีเลือกผลิตปุ๋ยเคมีเพื่อการค้า ให้เลือกการผลิตปุ๋ยเคมี และเลือกใบอนุญาตผลิตปุ๋ยเคมีเพื่อการค้า

ประเภทใบอนุญาต*	<input type="radio"/> นำเข้าปุ๋ย <input checked="" type="radio"/> ผลิตปุ๋ยเคมีเพื่อการค้า
ผลิตปุ๋ยเคมี	<input checked="" type="radio"/> แบ่งบรรจุ <input type="radio"/> ผสม
ใบอนุญาตผลิตปุ๋ยเคมีเพื่อการค้า เลขที่	กรุณาเลือก x ▼

รูปที่ 190 แสดงหน้าจอแบบแจ้งปุ๋ยเคมี ธาตุอาหารรอง ธาตุอาหารเสริม (ป.ส.1)

- กรอกรายละเอียดของรายการปุ๋ยเคมีชนิดธาตุอาหารรอง ชนิดธาตุอาหารเสริม

โดยมีรายการปุ๋ยเคมีชนิดธาตุอาหารรอง ชนิดธาตุอาหารเสริม และส่งเอกสารแบบแบบแจ้งฯ ดังต่อไปนี้

1. รายการปุ๋ยเคมีธาตุอาหารรอง ธาตุอาหารเสริม

1.1 ชื่อปุ๋ยทางเคมี หรือชื่อสามัญ

1.2 ชื่อการค้า คำว่าชื่อย่อการค้า

1.3 เครื่องหมายการค้า (ตรา) ทะเบียนเครื่องหมายการค้า

รูปเครื่องหมายการค้า 2020-06-29_102146.jpg

1.4 ชนิดและปริมาณธาตุอาหารรอง

แมกนีเซียม %(MgO)

แคลเซียม %(CaO)

กำมะถัน %(S)

1.5 ชนิดและปริมาณธาตุอาหารเสริม

เหล็ก %(Fe) แมงกานีส %(Mn)

ทองแดง %(Cu) สังกะสี %Zn

โบรอน %(B) โมลิบดีนัม %Mo

1.6 ชนิดและปริมาณธาตุอาหารเล็ก

ปริมาณโบรอนจากแหล่งอื่น % ปริมาณฟอสฟอรัสที่เป็นประโยชน์ ร้อยละ %

ปริมาณโพแทสเซียมที่ละลายน้ำ ร้อยละ %

1.7 ลักษณะของปุ๋ยเคมี (เม็ด/ผง/เกล็ด/น้ำ ฯลฯ)

1.8 ชื่อและปริมาณของวัตถุกันเสียที่ประกอบอยู่ในปุ๋ยเคมี

ชื่อและปริมาณของวัตถุกันเสียที่ประกอบอยู่ในปุ๋ยเคมี (อื่น ๆ)

กรณีมีวัตถุกันเสียมากกว่า 1 รายการ ต้องใส่ " ; " (คั่นวรรค 1 ช่อง)

1.9 ชื่อและปริมาณของวัตถุหรือสิ่งผสมอื่นๆ ในปุ๋ยเคมี (ร้อยละของน้ำหนัก)

ชื่อและปริมาณของวัตถุหรือสิ่งผสมอื่นๆ ในปุ๋ยเคมี (ร้อยละของน้ำหนัก) (อื่น ๆ)

กรณีมีวัตถุผสมมากกว่า 1 รายการ ต้องใส่ " ; " (คั่นวรรค 1 ช่อง)

1.10 ชื่อและปริมาณของสารเป็นพิษที่ผสมในปุ๋ยเคมี

1.11 ขนาดบรรจุภัณฑ์หน่วย (ตามระบบเมตริก) และชนิดภาชนะบรรจุ

1.12 วิธีการวิเคราะห์ปุ๋ยเคมี

1.13 ชื่อผู้ผลิตและสถานที่ผลิตปุ๋ยเคมี

ส่งปุ๋ยเคมีจาก (กรณีผลิตปุ๋ยเคมีเพื่อการค้า แบบแบ่งบรรจุ)

ประเทศ

จังหวัด

รูปที่ 191 แสดงหน้าจอเพิ่มแบบแจ้งปุ๋ยเคมี ธาตุอาหารรอง ธาตุอาหารเสริม (ป.ส.1)

- แนบไฟล์หลักฐานแนบแบบแจ้งฯ ที่ส่งประกอบการพิจารณา

2. หลักฐานแนบแบบแจ้งฯ ที่ส่งประกอบการพิจารณา

- ☐ 2.1 ตัวอย่างฉลากปุ๋ยเคมีธาตุอาหารรอง ธาตุอาหารเสริม และข้อความที่แสดงในฉลาก ตามที่กรมวิชาการเกษตรกำหนด (กรณีเป็นปุ๋ยเคมีที่บรรจุภาชนะ)
- ☐ 2.2 รายงานผลการวิเคราะห์ปุ๋ยเคมีธาตุอาหารรอง ธาตุอาหารเสริม ของผู้ผลิตต่างประเทศ (กรณีนำเข้า) หรือต้นฉบับรายงานการวิเคราะห์ของทางราชการไม่เกิน 6 เดือน นับแต่วันรายงานการวิเคราะห์ (กรณีผลิตภายในประเทศ)
- ☐ 2.3 กรรมวิธีการผลิตปุ๋ยเคมีธาตุอาหารรอง ธาตุอาหารเสริม ของผู้ผลิตโดยย่อ
- ☐ 2.4 เอกสารกำกับปุ๋ยเคมีธาตุอาหารรอง ธาตุอาหารเสริม (คำแนะนำการใช้ วิธีใช้ ข้อควรระวัง ฯลฯ) (กรณีเป็นปุ๋ยเคมีที่บรรจุภาชนะ)
- ☐ 2.5 ตัวอย่างหรือภาพถ่ายภาชนะที่บรรจุปุ๋ยเคมีธาตุอาหารรอง ธาตุอาหารเสริม (กรณีเป็นปุ๋ยเคมีที่บรรจุภาชนะ)
- ☐ 2.6 ตัวอย่างปุ๋ยเคมีธาตุอาหารรอง ธาตุอาหารเสริม ที่ขอขึ้นทะเบียน จำนวน 1 กิโลกรัม หรือ 1 ลิตร
- ☐ 2.7 สำเนาหนังสือจดทะเบียนเครื่องหมายการค้าเกี่ยวกับปุ๋ยเคมี
- ☐ 2.8 เอกสารอื่น ๆ (ถ้ามี)

- เลือกวันที่

- เลือกห้องปฏิบัติการ และ Lab No.

- สามารถระบุผลวิเคราะห์ได้

ข้าพเจ้าขอรับรองว่ารายการปุ๋ยเคมีธาตุอาหารรอง ธาตุอาหารเสริม ที่ขอแจ้ง หลักฐานที่แนบและตัวอย่างปุ๋ยเคมีที่ส่งตามแบบแจ้งฯ ข้างต้นเป็นความจริงทุกประการ และขอรับรองว่าเป็นเจ้าของเครื่องหมายการค้า หรือ เป็นผู้ได้รับอนุญาตให้ใช้ เครื่องหมายการค้าดังกล่าวข้างต้นจริง หากเป็นการละเมิดหรือลวงสิทธิในชื่อ และ/หรือ เครื่องหมายการค้าของผู้อื่น ข้าพเจ้าขอยอมรับผิดแต่เพียงผู้เดียว

วันที่*

23/09/2563

ห้องปฏิบัติการ

กรุณาเลือก

Lab No.

รายการวิเคราะห์

+ เพิ่มข้อมูล

รายการ	ผลการวิเคราะห์	หน่วย	หมายเหตุ	
pH		%		▼
MC		%		▼
Sp.Gr.		%		▼
TN		%		▼
AVP		%		▼
WK		%		▼
CaO		%		▼
MgO		%		▼
S		%		▼
Fe		%		▼
Mn		%		▼
Zn		%		▼
B		%		▼
Cu		%		▼

รูปที่ 192 แสดงหน้าจอเพิ่มข้อมูลแบบแจ้งปุ๋ยเคมี ธาตุอาหารรอง ธาตุอาหารเสริม (ป.ส.1)

3. เมื่อกรอกข้อมูลแบบแจ้งปุ๋ยเคมี ธาตุอาหารรอง ธาตุอาหารเสริม (ป.ส.1) เรียบร้อยแล้วให้คลิกปุ่ม **ส่งคำขอ** เพื่อบันทึกและส่งคำขอไปที่เจ้าหน้าที่ กรมวิชาการเกษตร พิจารณาคำขอต่อไป

* กรณียังกรอกข้อมูลไม่ครบ สามารถบันทึกร่างไว้ก่อนโดยคลิกปุ่ม **บันทึก** จะสามารถส่งพิมพ์คำขอได้โดยคลิกปุ่ม **พิมพ์คำขอ**

☐ 2.5 ตัวอย่างภาพถ่ายภาชนะที่บรรจุปุ๋ยเคมีธาตุอาหารรอง ธาตุอาหารเสริม (กรณีเป็นปุ๋ยเคมีที่บรรจุภาชนะ)

☐ 2.6 ตัวอย่างปุ๋ยเคมีธาตุอาหารรอง ธาตุอาหารเสริม ที่ขอขึ้นทะเบียน จำนวน 1 กิโลกรัม หรือ 1 ลิตร

☐ 2.7 สำเนาหนังสือจดทะเบียนเครื่องหมายการค้าเกี่ยวกับปุ๋ยเคมี

☐ 2.8 เอกสารอื่น ๆ (ถ้ามี)

ข้าพเจ้าขอรับรองว่ารายการปุ๋ยเคมีธาตุอาหารรอง ธาตุอาหารเสริม ที่ขอแจ้ง หลักฐานที่แนบและตัวอย่างปุ๋ยเคมีที่ส่งตามแบบแจ้งฯ ข้างต้นเป็นความจริงทุกประการ และขอรับรองว่าเป็นเจ้าของเครื่องหมายการค้า หรือ เป็นผู้ได้รับอนุญาตให้ใช้ เครื่องหมายการค้าดังกล่าวข้างต้นจริง หากเป็นการละเมิดหรือฉ้อโกงในชื่อ และ/หรือ เครื่องหมายการค้าของผู้อื่น ข้าพเจ้าขอยอมรับผิดแต่เพียงผู้เดียว

วันที่*

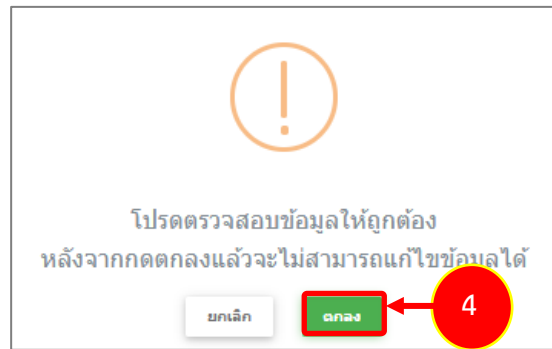
ห้องปฏิบัติการ Lab No.

รายการวิเคราะห์ + เพิ่มข้อมูล


รายการ	ผลการวิเคราะห์	หน่วย	หมายเหตุ	
pH	10	%	test	
MC	5	%	test	
NN	10	%	test	
TP	11	%	test	
Sp.Gr.	5	%	test	

รูปที่ 193 แสดงหน้าจอเพิ่มข้อมูลแบบแจ้งปุ๋ยเคมี ธาตุอาหารรอง ธาตุอาหารเสริม (ป.ส.1)

4. เมื่อจัดส่งคำขอ ระบบจะแจ้งเตือนให้ตรวจสอบข้อมูลดังรูป ต้องการส่งคำขอให้คลิกปุ่ม ตกลง



รูปที่ 194 แสดงหน้าจอแจ้งเตือนการตรวจสอบข้อมูล

5. ที่หน้าจอประวัติฯ รายการแบบแจ้งป่วยเคมี ธาตุอาหารรอง ธาตุอาหารเสริม (ป.ส.1) ที่ส่งคำขอแล้ว จะมีสถานะว่า “ส่งคำขอแล้ว” ท่านสามารถยกเลิกคำขอ (กรณีเจ้าหน้าที่ยังไม่รับคำขอ) ดูประวัติคำขอ  หากต้องการพิมพ์แบบคำขอฯ สามารถพิมพ์ได้โดยคลิกปุ่ม **พิมพ์คำขอ (เก่า/ใหม่)**

ประวัติแบบแจ้งผู้บริโภค มาตรฐานรอง มาตรฐานเสริม (ป.ส.1)

ค้นหา

วันที่เริ่มขาย:

เลขที่เริ่มขาย:

วันที่รับขาย:

เลขรับขาย:

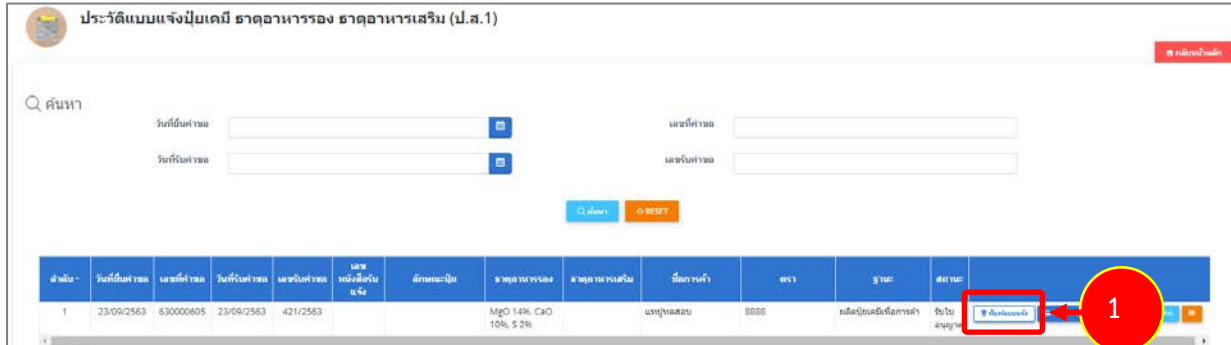
ลำดับ -	วันที่เริ่มขาย	เลขที่เริ่มขาย	วันที่รับขาย	เลขรับขาย	เลขหนังสือแจ้ง	ลักษณะปัญหา	สาเหตุบรรจุซอง	สาเหตุบรรจุแบบ	ชื่อกรรมการ	ตรวจ	รูปถ่าย	สถานะ	
1	23/09/2563	630000605					MGO 14%, CaO 10%, S 2%		นางสาวกมลชน	8888	หนังสือแจ้งเหตุ เรื่องการค้า	ส่ง ดำเนิน แล้ว	<input type="button" value="ดู ข้อมูล (ใหม่)"/> <input type="button" value="ดู ข้อมูล (เก่า)"/> <input type="button" value="🔍 ค้นหา"/> <input type="button" value="🗑️"/>

รูปที่ 195 แสดงหน้าจอประวัติแบบแจ้งปุ๋ยเคมี ธาตุอาหารรอง ธาตุอาหารเสริม (ป.ส.1)

4.1.2 การพิมพ์หนังสือสำคัญรับแจ้งปุ๋ยเคมี ธาตุอาหารรอง ธาตุอาหารเสริม (ป.ส.1)

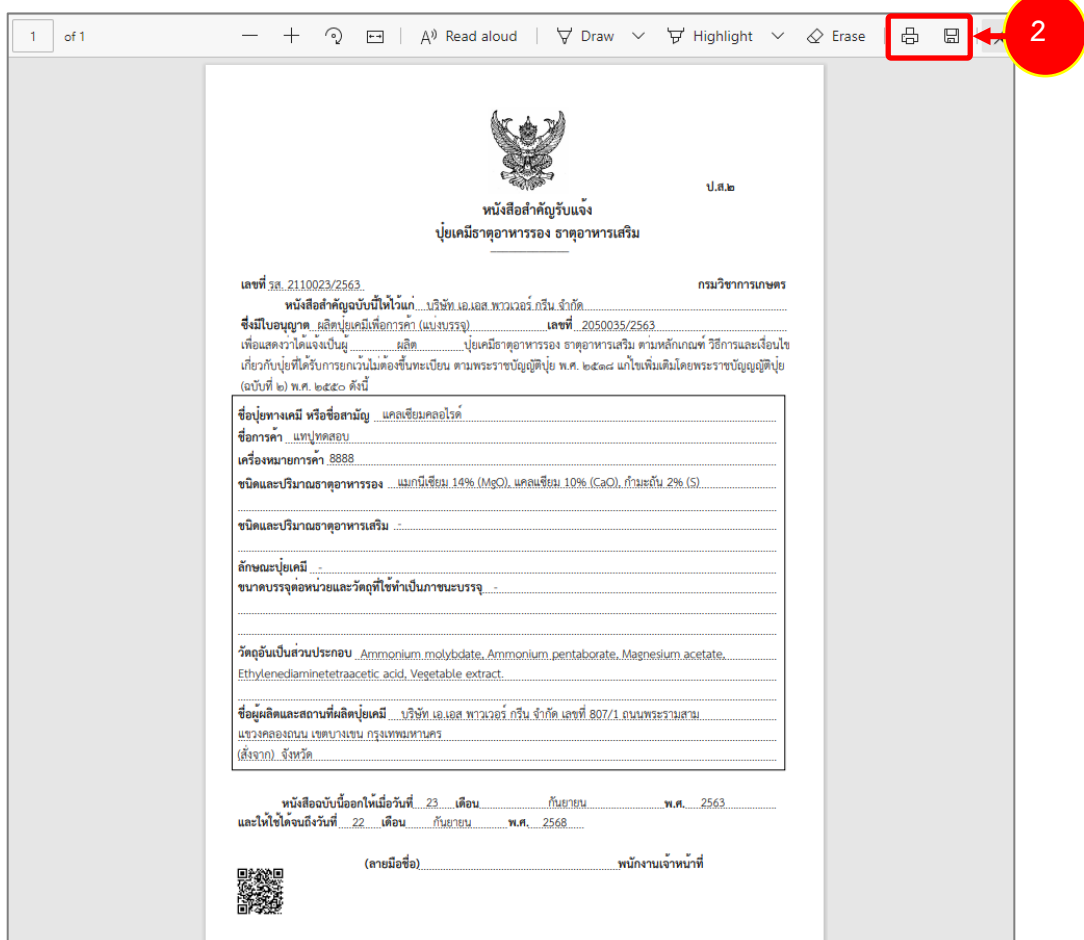
ตัวอย่าง การพิมพ์หนังสือสำคัญรับแจ้งปุ๋ยเคมี ธาตุอาหารรอง ธาตุอาหารเสริม (ป.ส.1) หลังผ่านการอนุมัติลงนามแล้ว

- เมื่อผ่านขั้นตอนการลงนามแล้ว ผู้ประกอบการสามารถพิมพ์หนังสือแจ้งได้ โดยคลิกปุ่ม **พิมพ์แบบแจ้ง** ในรายการที่ต้องการ



รูปที่ 196 แสดงหน้าจอประวัติแบบแจ้งปุ๋ยเคมี ธาตุอาหารรอง ธาตุอาหารเสริม (ป.ส.1)

- ระบบจะแสดงหน้าจอพิมพ์หนังสือสำคัญรับแจ้งปุ๋ยเคมี ธาตุอาหารรอง ธาตุอาหารเสริม (ป.ส.1) ในรูปแบบไฟล์ PDF ท่านสามารถดาวน์โหลดไฟล์ หรือสั่งพิมพ์ได้ตามต้องการ



รูปที่ 197 แสดงหน้าจอพิมพ์หนังสือสำคัญรับแจ้งปุ๋ยเคมี ธาตุอาหารรอง ธาตุอาหารเสริม (ป.ส.1) ในรูปแบบ PDF

4.2 แบบแจ้งปุ๋ยเคมีมาตรฐาน (ป.ฐ.1)

สำหรับผู้ประกอบการ สามารถส่งแบบแจ้งปุ๋ยเคมีมาตรฐาน (ป.ฐ.1) ได้โดยดำเนินการดังนี้

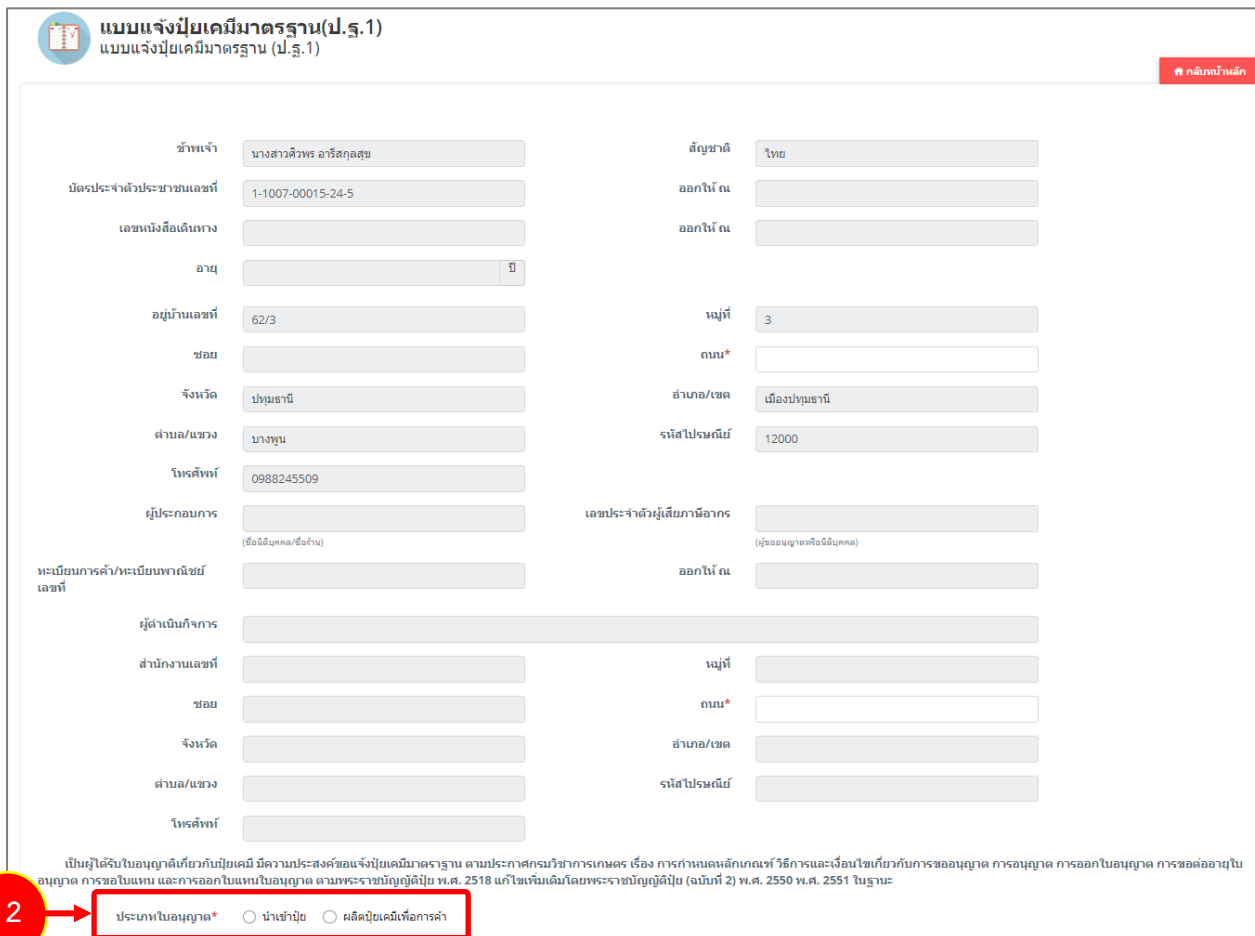
4.2.1 การเพิ่มแบบแจ้งปุ๋ยเคมีมาตรฐาน (ป.ฐ.1)

1. คลิกเมนู แบบแจ้งปุ๋ยเคมีมาตรฐาน (ป.ฐ.1) ที่อยู่ภายใต้เมนูแบบแจ้งปุ๋ยเคมี



รูปที่ 198 แสดงหน้าจอเมนูระบบปุ๋ย – แบบแจ้งปุ๋ยเคมี

2. ระบบแสดงหน้าจอเพิ่มข้อมูลแบบแจ้งปุ๋ยเคมีมาตรฐาน (ป.ฐ.1) ดังรูป กรอกรายละเอียดคำขอให้ครบถ้วน โดยเฉพาะหัวข้อที่มีเครื่องหมายดอกจัน (*) กำกับ
- เลือกประเภทใบอนุญาต ระหว่าง นำเข้าปุ๋ย หรือผลิตปุ๋ยเคมีเพื่อการค้า

The image shows a web form titled 'แบบแจ้งปุ๋ยเคมีมาตรฐาน(ป.ฐ.1)' (Standard Fertilizer Declaration Form (P.T.S.1)). The form is divided into two main sections. The left section contains fields for 'ข้าพเจ้า' (I, the declarant) and 'ผู้ประกอบ' (Manufacturer/Importer), including name, ID, address, phone, and email. The right section contains fields for 'ข้อมูล' (Information), including province, district, sub-district, and zip code. At the bottom, there are two radio buttons: 'ประเภทใบอนุญาต*' (License Type*) and 'นำเข้าปุ๋ย' (Import Fertilizer). A red circle with the number '2' is placed over the 'ประเภทใบอนุญาต*' radio button, with an arrow pointing to it. The form also includes a 'กดปุ่มบันทึก' (Save) button in the top right corner.

รูปที่ 199 แสดงหน้าจอเพิ่มข้อมูลแบบแจ้งปุ๋ยเคมีมาตรฐาน (ป.ฐ.1)

- กรณีนำเข้าปุ๋ย ให้เลขที่ใบอนุญาตนำเข้าปุ๋ย

ประเภทใบอนุญาต*	<input checked="" type="radio"/> นำเข้าปุ๋ย <input type="radio"/> ผลิตปุ๋ยเคมีเพื่อการค้า
ใบอนุญาตนำเข้าปุ๋ย เลขที่	กรุณาเลือก ▼

- กรณีเลือกผลิตปุ๋ยเคมีเพื่อการค้า ให้เลือกการผลิตปุ๋ยเคมี และเลือกใบอนุญาตผลิตปุ๋ยเคมีเพื่อการค้า

ประเภทใบอนุญาต*	<input type="radio"/> นำเข้าปุ๋ย <input checked="" type="radio"/> ผลิตปุ๋ยเคมีเพื่อการค้า
ผลิตปุ๋ยเคมี	<input checked="" type="radio"/> แบ่งบรรจุ <input type="radio"/> ผสม
ใบอนุญาตผลิตปุ๋ยเคมีเพื่อการค้า เลขที่	กรุณาเลือก x ▼

รูปที่ 200 แสดงหน้าจอแบบแจ้งปุ๋ยเคมีมาตรฐาน (ป.ฐ.1)

- กรอกรายละเอียดของรายการปุ๋ยเคมีชนิดมาตรฐาน (ป.ฐ.1)
- แนบไฟล์หลักฐานแบบแบบแจ้งฯ ที่ส่งประกอบการพิจารณา
- เลือกวันที่
- เลือกห้องปฏิบัติการ และ Lab No.
- สามารถระบุผลวิเคราะห์ได้

โดยมีรายการปุ๋ยเคมีมาตรฐานและส่งเอกสารแบบแบบแจ้งฯ ดังต่อไปนี้

1. รายการปุ๋ยเคมีมาตรฐาน

1.1 ชื่อปุ๋ยทางเคมี หรือชื่อสามัญ

1.2 ชื่อการค้า

1.3 เครื่องหมายการค้า (ตรา)

รูปเครื่องหมายการค้า 2020-06-29_102146.jpg

1.4 ชนิดและปริมาณธาตุอาหาร
รับรอง (สูตร/เกรด)

1.5 ชนิดและปริมาณธาตุอาหาร
รอง (ถ้ามี) %

1.6 ลักษณะของปุ๋ยเคมี (เม็ด/ผง/
เกล็ด/น้ำ ฯลฯ)

1.7 ชื่อและปริมาณของสารเป็นพิษ
ที่ผสมในปุ๋ยเคมี

1.8 ขนาดบรรจุต่อหน่วย (ตามระบบ
เมตริก) และชนิดภาชนะบรรจุ

1.9 วิธีการวิเคราะห์ปุ๋ยเคมี

1.10 ชื่อผู้ผลิตและสถานที่ผลิตปุ๋ย
เคมี

ประเทศ

ค่าชั่งซื้อการค้า

ทะเบียนเครื่องหมายการค้า

2. หลักฐานแบบแบบแจ้งฯ ที่ส่งประกอบการพิจารณา

☐ 2.1 ตัวอย่างจากปุ๋ยเคมีมาตรฐานและข้อความที่แสดงในฉลาก (ถ้ามี)

☐ 2.2 ต้นฉบับรายงานผลวิเคราะห์ปุ๋ยเคมีมาตรฐานของทางราชการไม่เกิน 6 เดือนนับแต่วันรายงานผลวิเคราะห์

☐ 2.3 กระบวนการผลิตปุ๋ยเคมีมาตรฐานของผู้ผลิตโดยย่อ

☐ 2.4 เอกสารกำกับปุ๋ยเคมีมาตรฐาน (คำแนะนำการใช้ วิธีใช้ อัตราการใช้ ข้อควรระวัง ฯลฯ) (ถ้ามี)

☐ 2.5 ตัวอย่างรูปภาพถ่ายลักษณะหีบห่อบรรจุปุ๋ยเคมีมาตรฐาน (ถ้ามี)

☐ 2.6 ตัวอย่างปุ๋ยเคมีมาตรฐานที่ขอขึ้นทะเบียน จำนวน 5 กิโลกรัม

☐ 2.7 เอกสารอื่น ๆ (ถ้ามี)

ข้าพเจ้าขอรับรองว่ารายการปุ๋ยเคมีมาตรฐานที่ขอแจ้ง หลักฐานที่แนบและตัวอย่างปุ๋ยเคมีที่ส่งตามแบบแจ้งฯ ข้างต้นเป็นความจริงทุกประการ และขอรับรองว่าเป็นเจ้าของเครื่องหมายการค้า หรือ เป็นผู้ได้รับอนุญาตให้ใช้
เครื่องหมายการค้าดังกล่าวข้างต้นจริง หากเป็นการละเมิดหรือลวงสิทธิในชื่อ และ/หรือ เครื่องหมายการค้าของผู้อื่น ข้าพเจ้าขอยอมรับผิดแต่เพียงผู้เดียว

วันที่*

ห้องปฏิบัติการ

Lab No.

รายการวิเคราะห์

รายการ	ผลการวิเคราะห์	หน่วย	หมายเหตุ	
pH	<input type="text"/>	%	<input type="text"/>	<input type="button" value="ลบ"/>
MC	<input type="text"/>	%	<input type="text"/>	<input type="button" value="ลบ"/>
Sp.Gr.	<input type="text"/>	%	<input type="text"/>	<input type="button" value="ลบ"/>
Mo	<input type="text"/>	%	<input type="text"/>	<input type="button" value="ลบ"/>
Biuret	<input type="text"/>	%	<input type="text"/>	<input type="button" value="ลบ"/>
Arsenic	<input type="text"/>	%	<input type="text"/>	<input type="button" value="ลบ"/>
OM	<input type="text"/>	%	<input type="text"/>	<input type="button" value="ลบ"/>

รูปที่ 201 แสดงหน้าจอเพิ่มข้อมูลแบบแจ้งปุ๋ยเคมีมาตรฐาน (ป.ฐ.1)

- เมื่อกรอกข้อมูลแบบแจ้งปุ๋ยเคมีมาตรฐาน (ป.ฐ.1) เรียบร้อยแล้วให้คลิกปุ่ม **ส่งคำขอ** เพื่อบันทึกและส่งคำขอไปที่เจ้าหน้าที่ กรมวิชาการเกษตร พิจารณาคำขอต่อไป

* กรณียังกรอกข้อมูลไม่ครบ สามารถบันทึกร่างไว้ก่อนโดยคลิกปุ่ม **บันทึก** จะสามารถสั่งพิมพ์คำขอได้โดยคลิกปุ่ม **พิมพ์คำขอ**

ข้าพเจ้าขอรับรองว่าการปุ๋ยเคมีมาตรฐานที่ขอแจ้ง หลักฐานที่แนบและตัวอย่างปุ๋ยเคมีที่ส่งตามแบบแจ้งฯ ข้างต้นเป็นความจริงทุกประการ และขอรับรองว่าเป็นเจ้าของเครื่องหมายการค้า หรือ เป็นผู้ได้รับอนุญาตให้ใช้เครื่องหมายการค้าดังกล่าวข้างต้นจริง หากเป็นการละเมิดหรือส่งสิทธิในชื่อ และ/หรือ เครื่องหมายการค้าของผู้อื่น ข้าพเจ้ายอมรับผิดชอบแต่เพียงผู้เดียว

วันที่*

ห้องปฏิบัติการ Lab No.

รายการวิเคราะห์

รายการ	ผลการวิเคราะห์	หน่วย	หมายเหตุ
pH		%	
MC		%	
Sp.Gr.		%	
Mo		%	
Biuret		%	
Arsenic		%	
OM		%	

3 **บันทึก** **ส่งคำขอ**

รูปที่ 202 แสดงหน้าจอเพิ่มข้อมูลแบบแจ้งปุ๋ยเคมีมาตรฐาน (ป.ฐ.1)

- เมื่อกดส่งคำขอ ระบบจะแสดงหน้าจอประวัติแบบแจ้งปุ๋ยเคมีมาตรฐาน (ป.ฐ.1) ที่ส่งคำขอแล้ว จะมีสถานะว่า **“ส่งคำขอแล้ว”** ท่านสามารถยกเลิกคำขอ (กรณีเจ้าหน้าที่ยังไม่รับคำขอ) ดูประวัติคำขอ หากต้องการพิมพ์แบบคำขอฯ สามารถพิมพ์ได้โดยคลิกปุ่ม **พิมพ์คำขอ**

* กรณีผ่านการอนุมัติลงนามแล้ว ผู้ประกอบการจะสามารถสั่งพิมพ์หนังสือสำคัญรับแจ้งปุ๋ยเคมีได้

ประวัติแบบแจ้งปุ๋ยเคมีมาตรฐาน (ป.ฐ.1)

ค้นหา

วันที่ยื่นคำขอ เลขที่คำขอ

วันที่รับคำขอ เลขรับคำขอ

ลำดับ	วันที่ยื่นคำขอ	เลขที่คำขอ	วันที่รับคำขอ	เลขรับคำขอ	เลขหนังสือรับแจ้ง	ลักษณะปุ๋ย	ชื่อการค้า	ตรา	ฐานะ	สถานะ	ดำเนินการ	ยกเลิกคำขอ	พิมพ์คำขอ
1	23/09/2563	630000606				เกล็ดผง	แทปปุ๋ยทดสอบ	1222	นำเข้าปุ๋ย	ส่งคำขอแล้ว	<input type="button" value="ดำเนินการ"/>	<input type="button" value="ยกเลิกคำขอ"/>	<input type="button" value="พิมพ์คำขอ"/>

หน้า 1 จากทั้งหมด 1 หน้า จำนวนข้อมูล 1 รายการ

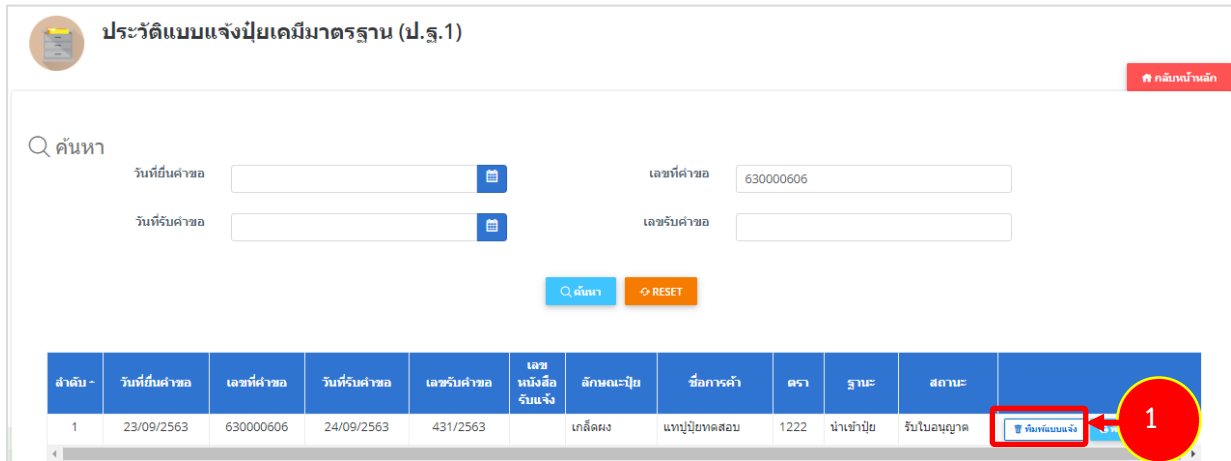
4

รูปที่ 203 แสดงหน้าจอประวัติแบบแจ้งปุ๋ยเคมีมาตรฐาน (ป.ฐ.1)

4.2.2 การพิมพ์หนังสือสำคัญรับแจ้งปุ๋ยเคมีมาตรฐาน (ป.ฐ.1)

เป็นการพิมพ์หนังสือสำคัญรับแจ้งปุ๋ยเคมีมาตรฐาน (ป.ฐ.1) หลังผ่านการอนุมัติลงนามแล้ว

- เมื่อผ่านขั้นตอนการลงนามแล้ว ผู้ประกอบการสามารถพิมพ์หนังสือแจ้งได้ โดยคลิกปุ่ม **พิมพ์แบบแจ้ง** ในรายการที่ต้องการ



ประวัติแบบแจ้งปุ๋ยเคมีมาตรฐาน (ป.ฐ.1)

ค้นหา

วันที่ยื่นคำขอ เลขที่คำขอ 630000606

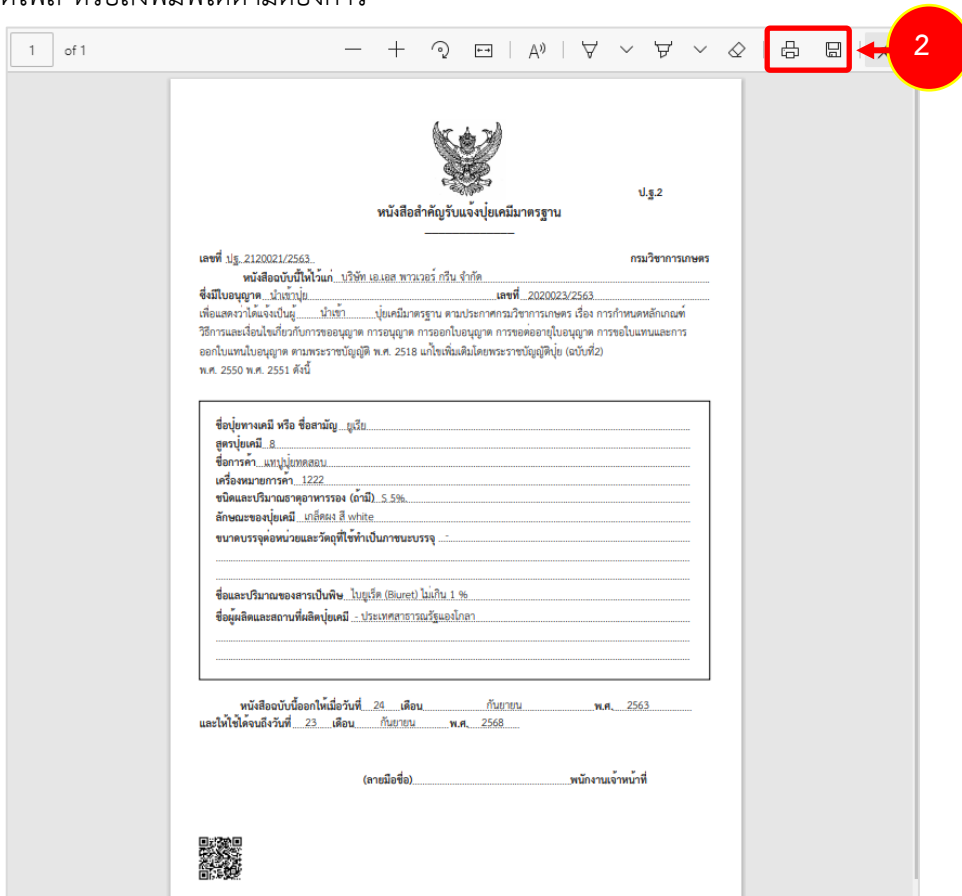
วันที่รับคำขอ เลขที่รับคำขอ

ค้นหา RESET

ลำดับ	วันที่ยื่นคำขอ	เลขที่คำขอ	วันที่รับคำขอ	เลขที่รับคำขอ	เลขหนังสือรับแจ้ง	ลักษณะปุ๋ย	ชื่อการค้า	ตรา	ฐานะ	สถานะ	ดำเนินการ
1	23/09/2563	630000606	24/09/2563	431/2563		เกล็ดผง	แม่ปุ๋ยทดสอบ	1222	นำเข้าปุ๋ย	รับใบอนุญาต	พิมพ์แบบแจ้ง

รูปที่ 204 แสดงหน้าจอประวัติแบบแจ้งปุ๋ยเคมีมาตรฐาน (ป.ฐ.1)

- ระบบจะแสดงหน้าจอพิมพ์หนังสือสำคัญรับแจ้งปุ๋ยเคมีมาตรฐาน (ป.ฐ.1) ในรูปแบบไฟล์ PDF ท่านสามารถดาวน์โหลดไฟล์ หรือสั่งพิมพ์ได้ตามต้องการ



1 of 1

พิมพ์แบบแจ้ง

รูปที่ 205 แสดงหน้าจอพิมพ์หนังสือสำคัญแจ้งปุ๋ยเคมีมาตรฐาน (ป.ฐ.1) ในรูปแบบ PDF