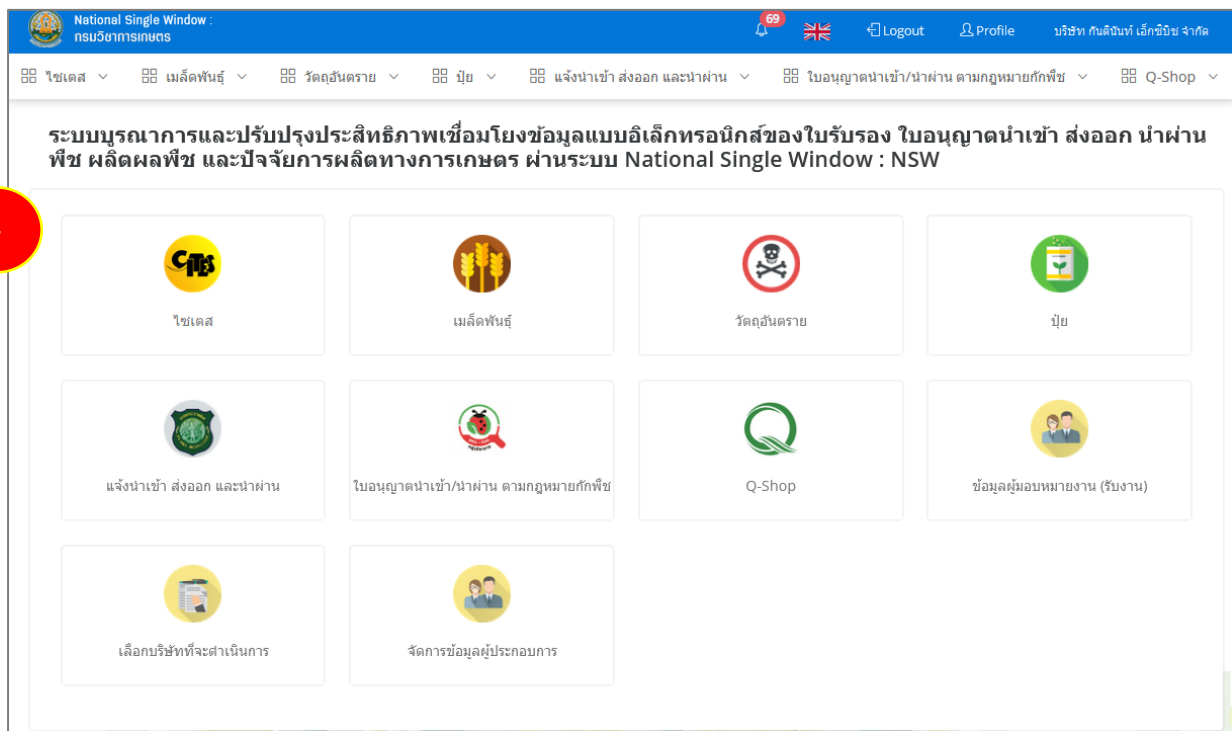
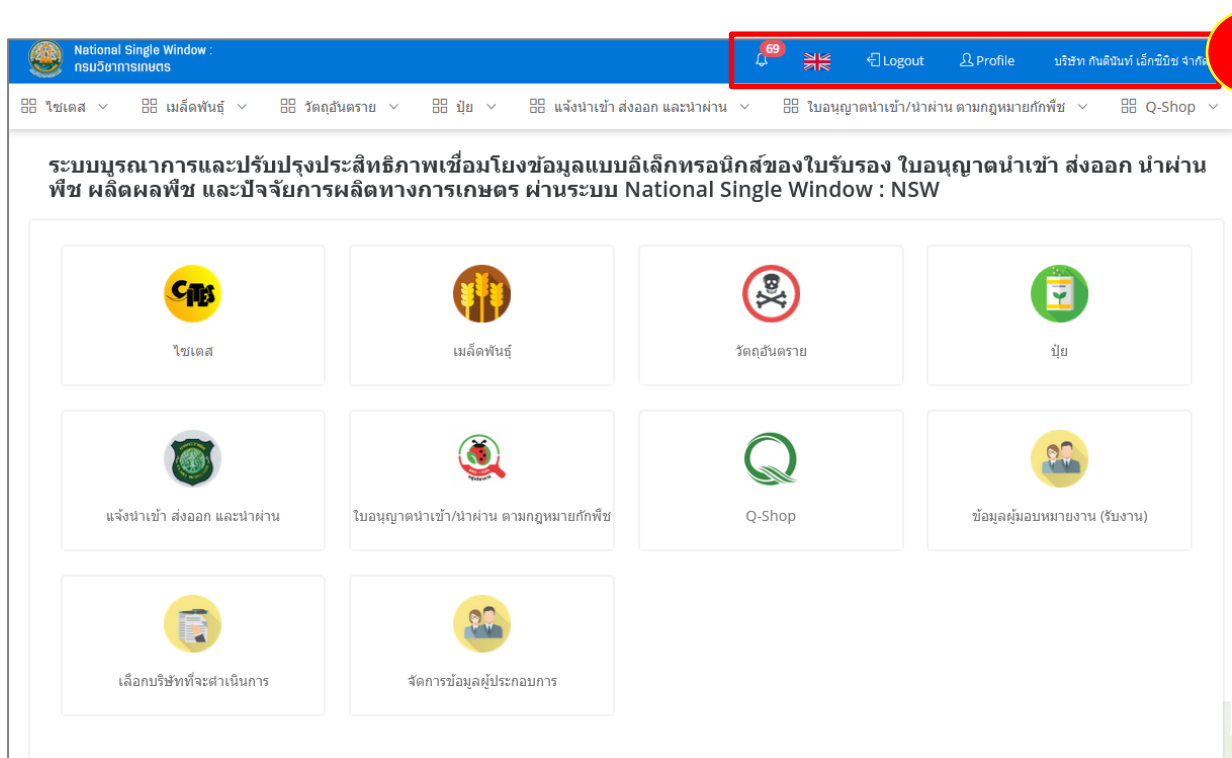


## 4. เมื่อ Login สำเร็จ จะแสดงหน้าหลักของระบบ National Single Window (NSW) ดังรูปที่ 2



รูปที่ 2 แสดงหน้าหลักระบบ National Single Window (NSW) ของกรมวิชาการเกษตร

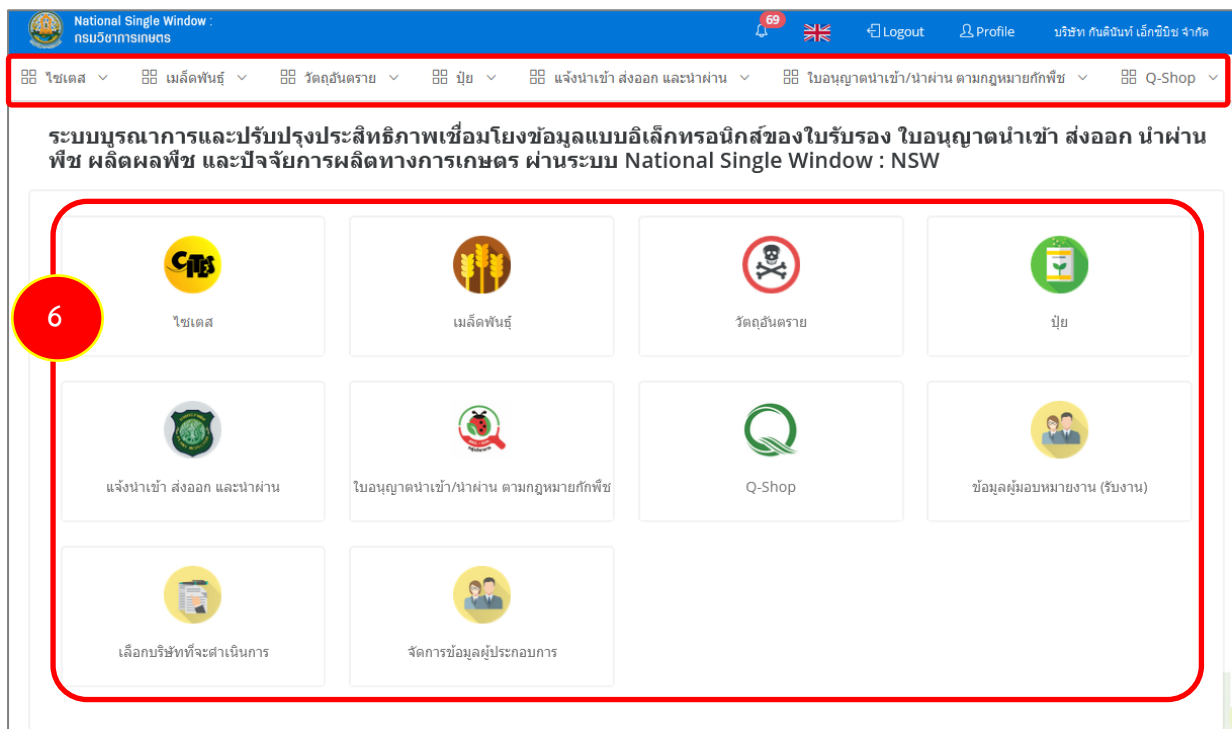
## 5. เมื่อดำเนินการ ประกอบด้วย การแจ้งเตือน ปุ่มเปลี่ยนภาษา ปุ่มออกจากระบบ Profile และชื่อผู้ใช้งาน (ตามที่ Login)



รูปที่ 3 แสดงหน้าหลักระบบ National Single Window (NSW) ของกรมวิชาการเกษตร

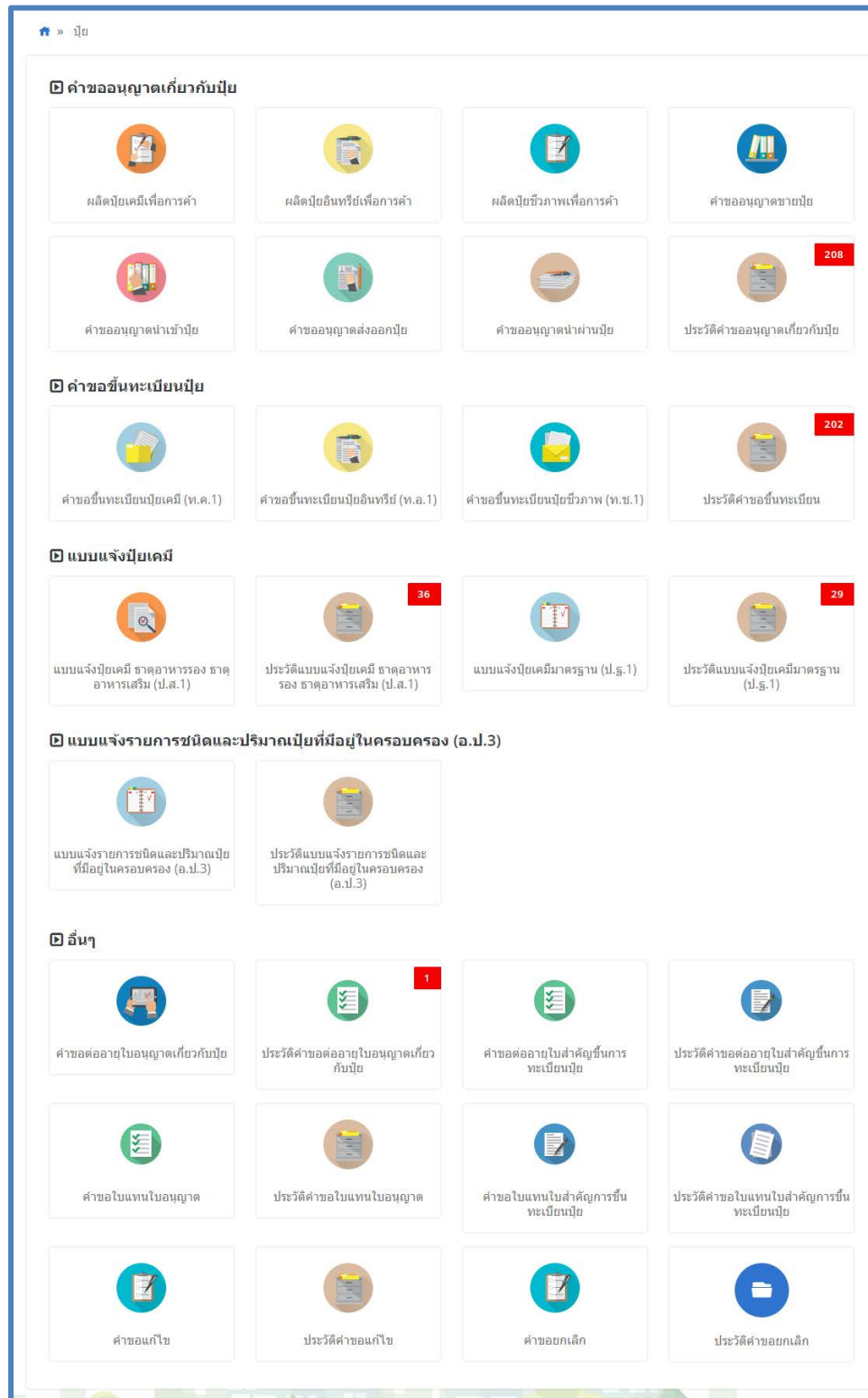
6. เมนูการใช้งานของผู้ประกอบการ ทั้งที่แสดงที่หน้าหลัก และเมนูแถบด้านบน ประกอบด้วย

- ไซเตส
- เมล็ดพันธุ์
- วัตถุอันตราย
- ปุ๋ย
- แจ้งนำเข้า ส่งออก และนำผ่าน
- ใบอนุญาตนำเข้า/ นำผ่าน ตามกฎหมายกักพืช
- Q-Shop



รูปที่ 4 แสดงหน้าหลักระบบ National Single Window (NSW) ของกรมวิชาการเกษตร

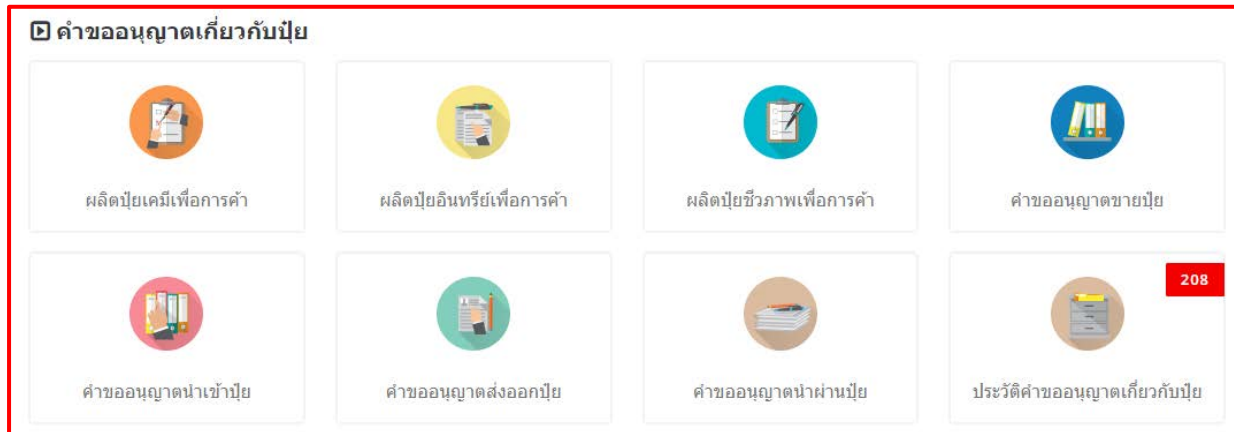
คู่มือการใช้งานเล่มนี้ เป็นการใช้งาน “ระบบปุ๋ย” ท่านสามารถศึกษาวิธีการบันทึกข้อมูลโดยแบ่งออกเป็น 5 บท คือ คำขออนุญาตเกี่ยวกับปุ๋ย, คำขอขึ้นทะเบียนปุ๋ย, แบบแจ้งปุ๋ยเคมี, แบบแจ้งรายการชนิด และ ปริมาณปุ๋ยที่มีอยู่ในครอบครอง (อ.ป.3)



รูปที่ 5 แสดงหน้าจอเมนูระบบปุ๋ย

## บทที่ 2 คำขออนุญาตเกี่ยวกับปุ๋ย

คำขออนุญาตเกี่ยวกับปุ๋ย ผู้ประกอบการสามารถบันทึกคำขอตามประเภทการดำเนินการ ได้แก่ ผลิตปุ๋ยเคมีเพื่อการค้า ผลิตปุ๋ยอินทรีย์เพื่อการค้า ผลิตปุ๋ยชีวภาพเพื่อการค้า คำขออนุญาตขายปุ๋ย คำขออนุญาตนำเข้าปุ๋ย คำขออนุญาตส่งออกปุ๋ย คำขออนุญาตนำผ่านปุ๋ย และดูประวัติเกี่ยวกับคำขอเกี่ยวกับปุ๋ยได้



รูปที่ 6 แสดงหน้าจอเมนูระบบปุ๋ย - คำขออนุญาตเกี่ยวกับปุ๋ย

### 2.1 ผลิตปุ๋ยเคมีเพื่อการค้า

#### 2.1.1 การเพิ่มคำขออนุญาตผลิตปุ๋ยเคมีเพื่อการค้า

สำหรับผู้ประกอบการ สามารถส่งคำขอผลิตปุ๋ยเคมีเพื่อการค้าได้โดยดำเนินการดังนี้

1. คลิกเมนู **ผลิตปุ๋ยเคมีเพื่อการค้า** ที่อยู่ภายใต้เมนูคำขออนุญาตเกี่ยวกับปุ๋ย



รูปที่ 7 แสดงหน้าจอเมนูระบบปุ๋ย - คำขออนุญาตเกี่ยวกับปุ๋ย

2. ระบบแสดงหน้าจอคำขออนุญาตผลิตปุ๋ยเคมีเพื่อการค้าตั้งรูป กรอกรายละเอียดให้ครบถ้วนโดยเฉพาะหัวข้อที่มีเครื่องหมายดอกจัน (\*) กำกับ

- กรอกชื่อผู้ดำเนินการ : กรุณาใช้เครื่องหมาย " , " ขึ้น เช่น ผู้ประกอบการคนที่ 1, 2...และ 3

**คำขออนุญาตผลิตปุ๋ยเคมีเพื่อการค้า**  
ผลิตปุ๋ยเคมีเพื่อการค้า

ข้าพเจ้า	นางสาวสิวพร อารีสกุลสุข	อายุ	36 ปี	สัญชาติ	ไทย
บัตรประจำตัวประชาชนเลขที่		ออกให้ ณ			
ใบสำคัญประจำตัวคนต่างด้าวเลขที่		ออกให้ ณ			
อยู่บ้านเลขที่	62/3	หมู่ที่	3		
ถนน*		ซอย			
จังหวัด	ปทุมธานี	อำเภอ/เขต	เมืองปทุมธานี		
ตำบล/แขวง	บางพูน	รหัสไปรษณีย์	12000		
โทรศัพท์	0988245509				
ผู้ประกอบการ	เอ.เอส. เพาเวอร์ กรีน จำกัด (ชื่อนิติบุคคล/ชื่อร้าน)	เลขประจำตัวผู้เสียภาษีอากร	0135558022514 (ผู้ขออนุญาตหรือนิติบุคคล)		
ทะเบียนการค้า/ทะเบียนพาณิชย์ เลขที่	0135558022514	ออกให้ ณ			
ผู้ดำเนินการกิจการ	นางสาวสิวพร อารีสกุลสุข, นางสาวรุ่งระวี ศรีนิเวศน์				
ผู้ดำเนินการ*	นางสาวสิวพร อารีสกุลสุข, นางสาวรุ่งระวี ศรีนิเวศน์ <small>กรุณาใช้เครื่องหมาย " , " ขึ้น เช่น ผู้ประกอบการคนที่ 1, 2...และ 3</small>				

**สถานที่ทำการ**

สำนักงานเลขที่	62/3	หมู่ที่	3
ถนน*		ซอย	
จังหวัด	ปทุมธานี	อำเภอ/เขต	เมืองปทุมธานี
ตำบล/แขวง	บางพูน	รหัสไปรษณีย์	12000
โทรศัพท์	0988245509		

**มีความประสงค์จะขอรับใบอนุญาตผลิตปุ๋ยเคมีเพื่อการค้า**

ผลิตโดยตรง	<input type="checkbox"/> หินฟอสเฟต	<input type="checkbox"/> แอมโมเนียมซัลเฟต	<input type="checkbox"/> โพแทสเซียมซัลเฟต	
ผลิตโดยผสม	<input type="checkbox"/> บั๊นเม็ค	<input type="checkbox"/> เกล็ดผง	<input type="checkbox"/> น้ำ	<input type="checkbox"/> Bulk Blending (B/B)
	<input type="checkbox"/> ผง (อินทรีย์เคมี)	<input type="checkbox"/> เกล็ดผง Spraydry	<input type="checkbox"/> เคลือบเม็ดปุ๋ยด้วยของเหลว	
	<input type="checkbox"/> ฮัดเม็ค(ปุ๋ยเคมีมาตรฐาน)	<input type="checkbox"/> ฮัดเม็ค(เชิงผสม)		
ผลิตโดยแบ่งบรรจุ	<input type="checkbox"/> เกล็ดผง	<input type="checkbox"/> น้ำ	<input type="checkbox"/> ผง	<input type="checkbox"/> เม็ด

รูปที่ 8 แสดงหน้าจอแจ้งคำขออนุญาตผลิตปุ๋ยเคมีเพื่อการค้า

3. คลิกเลือกความประสงค์จะขออนุญาตผลิตปุ๋ยเคมีเพื่อการค้า

**มีความประสงค์จะขอรับใบอนุญาตผลิตปุ๋ยเคมีเพื่อการค้า**

ผลิตโดยตรง	<input type="checkbox"/> หินฟอสเฟต	<input type="checkbox"/> แอมโมเนียมซัลเฟต	<input type="checkbox"/> โพแทสเซียมซัลเฟต	
ผลิตโดยผสม	<input type="checkbox"/> บั๊นเม็ค	<input type="checkbox"/> เกล็ดผง	<input type="checkbox"/> น้ำ	<input type="checkbox"/> Bulk Blending (B/B)
	<input type="checkbox"/> ผง (อินทรีย์เคมี)	<input type="checkbox"/> เกล็ดผง Spraydry	<input type="checkbox"/> เคลือบเม็ดปุ๋ยด้วยของเหลว	
	<input type="checkbox"/> ฮัดเม็ค(ปุ๋ยเคมีมาตรฐาน)	<input type="checkbox"/> ฮัดเม็ค(เชิงผสม)		
ผลิตโดยแบ่งบรรจุ	<input type="checkbox"/> เกล็ดผง	<input type="checkbox"/> น้ำ	<input type="checkbox"/> ผง	<input type="checkbox"/> เม็ด

## 4. กรอกข้อมูลสถานที่ผลิต

4

**สถานที่ผลิต**

สถานที่ผลิตเพื่อการค้าเลขที่\*

ถนน\*

จังหวัด\*

ตำบล/แขวง\*

โทรศัพท์\*

ละติจูด

หมู่ที่

ซอย

อำเภอ/เขต\*

รหัสไปรษณีย์\*

ลองจิจูด

ค้นหาแหล่งที่ตั้ง

รูปที่ 9 แสดงหน้าจอแจ้งคำขออนุญาตผลิตปุ๋ยเคมีเพื่อการค้า

- กรณีใช้สถานที่ผลิตเป็นสถานที่เก็บ ให้คลิกที่ ☒ ใช้สถานที่ผลิตเป็นสถานที่เก็บ ระบบจะดึงข้อมูลขึ้นมาให้โดยไม่ต้องกดปุ่มเพิ่มข้อมูล

- กรณีใช้สถานที่ทำการเป็นสถานที่เก็บ ให้คลิกที่ ☒ ใช้สถานที่ทำการเป็นสถานที่เก็บ ระบบจะดึงข้อมูลขึ้นมาให้โดยไม่ต้องกดปุ่มเพิ่มข้อมูล

☒ ใช้สถานที่ผลิตเป็นสถานที่เก็บ  
กรณีที่จะใช้สถานที่ผลิตเป็นสถานที่เก็บไม่ต้องกดปุ่ม "เพิ่มข้อมูล"

☒ ใช้สถานที่ทำการเป็นสถานที่เก็บ  
กรณีที่จะใช้สถานที่ทำการเป็นสถานที่เก็บไม่ต้องกดปุ่ม "เพิ่มข้อมูล"

สถานที่เก็บปุ๋ย\*

ลำดับ

เลขที่

หมู่ที่

ซอย

ถนน

จังหวัด

อำเภอ/เขต

ตำบล/แขวง

รหัสไปรษณีย์

โทรศัพท์

ละติจูด

ลองจิจูด

ผู้รับผิดชอบ

+ เพิ่มข้อมูล

1					เลือกจังหวัด	เลือกอำเภอ	เลือก								Q	ลบ
2	62/3	3			ปทุมธานี	เมืองปทุมธานี	บางขุน	12000	0988245509						Q	ลบ

รูปที่ 10 แสดงหน้าจอแจ้งคำขออนุญาตผลิตปุ๋ยเคมีเพื่อการค้า

- หากไม่เข้าเงื่อนไข กรณีใช้สถานที่ผลิตเป็นสถานที่เก็บ หรือใช้สถานที่ทำการเป็นสถานที่เก็บ ให้คลิกที่ปุ่ม **เพิ่มข้อมูล** จากนั้นกรอกรายละเอียดสถานที่เก็บปุ๋ยลงไป

☐ ใช้สถานที่ผลิตเป็นสถานที่เก็บ  
กรณีที่จะใช้สถานที่ผลิตเป็นสถานที่เก็บไม่ต้องกดปุ่ม "เพิ่มข้อมูล"

☐ ใช้สถานที่ทำการเป็นสถานที่เก็บ  
กรณีที่จะใช้สถานที่ทำการเป็นสถานที่เก็บไม่ต้องกดปุ่ม "เพิ่มข้อมูล"

สถานที่เก็บปุ๋ย\*

ลำดับ

เลขที่

หมู่ที่

ซอย

ถนน

จังหวัด

อำเภอ/เขต

ตำบล/แขวง

รหัสไปรษณีย์

โทรศัพท์

ละติจูด

ลองจิจูด

ผู้รับผิดชอบ

+ เพิ่มข้อมูล

1					เลือกจังหวัด	เลือกอำเภอ									Q	ลบ
2					เลือกจังหวัด	เลือกอำเภอ									Q	ลบ

รูปที่ 11 แสดงหน้าจอแจ้งคำขออนุญาตผลิตปุ๋ยเคมีเพื่อการค้า

- แบนเอกสารหลักฐานประกอบ โดยคลิกที่ Check box หน้าชื่อเอกสารที่ต้องการ จากนั้น  
คลิกปุ่ม **เพิ่มเอกสาร**

พร้อมทั้งคำขอนี้ ข้าพเจ้าได้ส่งมอบหลักฐานต่างๆ มาด้วยคือ

☐ (1) เอกสารแสดงการเป็นเจ้าของกิจการ ใบอนุญาตประกอบกิจการ กรณีเป็นนิติบุคคลให้ส่งหนังสือรับรอง หรือสำเนาหนังสือรับรองของสำนักงานทะเบียนหุ้นส่วนบริษัทแสดงผู้มีอำนาจทำการแทนนิติบุคคลผู้ขอรับใบอนุญาตและวัตถุประสงค์

☒ (2) สำเนาใบทะเบียนการค้าหรือทะเบียนพาณิชย์

แนบไฟล์เอกสาร\*

ไฟล์แนบ (Attached file)

กรุณานำแนบไฟล์เอกสารอย่างน้อย 1 ไฟล์

☐ (3) สำเนาบัตรประจำตัวประชาชน/ใบสำคัญประจำตัวคนต่างด้าว ของผู้ขออนุญาต

☐ (4) สำเนาบัตรประจำตัวผู้เสียภาษีอากร ของผู้ขออนุญาต/นิติบุคคล

☐ (5) หนังสือมอบอำนาจ ในกรณีที่มีการมอบอำนาจให้ผู้อื่นกระทำการ พร้อมเอกสารแสดงตน

☐ (6) แผนที่สถานที่เก็บปุ๋ย (ถ้ามี)

**หลักฐานเพิ่มเติมสำหรับการขอใบอนุญาตผลิตเพื่อการค้า**

☐ (7) สำเนาใบอนุญาตตั้งโรงงาน (ถ้ามี)

☐ (8) สำเนาใบอนุญาตประกอบกิจการโรงงานจากกระทรวงอุตสาหกรรม (ถ้ามี)

☐ (9) สำเนาสัญญาเช่า หรือ หนังสือยินยอมให้ใช้สถานที่

☐ (10) ภาพถ่ายอุปกรณ์และสถานที่ผลิต

รูปที่ 12 แสดงหน้าจอแจ้งคำขออนุญาตผลิตปุ๋ยเคมีเพื่อการค้า

- คลิกปุ่ม **เลือกไฟล์** เพื่อเลือกไฟล์จากเครื่องคอมพิวเตอร์ แล้วคลิกปุ่ม “บันทึก”

ไฟล์แนบ (ปุ๋ย) ข้อ2

ไฟล์แนบ (Attached file)\*

เลือกไฟล์

เฉพาะนามสกุล PDF,JPG,JPEG,PNG

บันทึก

รูปที่ 13 แสดงหน้าจอแนบไฟล์

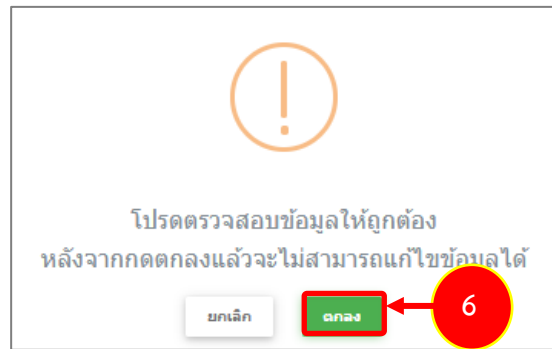
5. เมื่อกรอกคำขออนุญาตผลิตปุ๋ยเคมีเพื่อการค้าเรียบร้อยแล้วให้คลิกปุ่ม **ส่งคำขอ** เพื่อบันทึกและส่งคำขอไปที่เจ้าหน้าที่ กรมวิชาการเกษตร พิจารณาคำขอต่อไป
- \* กรณียังกรอกข้อมูลไม่ครบ สามารถบันทึกร่างไว้ก่อนโดยคลิกปุ่ม **บันทึก** จะสามารถสั่งพิมพ์คำขอได้โดยคลิกปุ่ม **พิมพ์คำขอ**

[illegible]

รูปที่ 14 แสดงหน้าจอบ่งชี้คำขออนุญาตผลิตปุ๋ยเคมีเพื่อการค้า

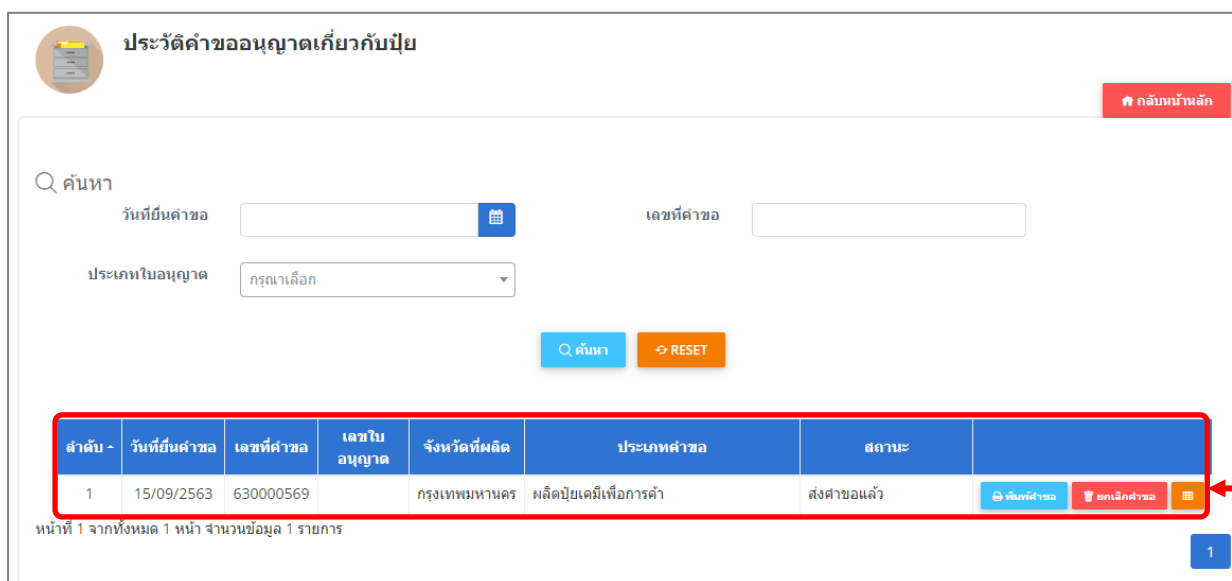


6. เมื่อกดส่งคำขอ ระบบจะแจ้งเตือนให้ตรวจสอบข้อมูลดังรูป ต้องการส่งคำขอให้คลิกปุ่ม **ตกลง**




รูปที่ 15 แสดงหน้าจอแจ้งเตือนการตรวจสอบข้อมูล

7. ที่หน้าจอประวัติคำขออนุญาตเกี่ยวกับปุ๋ย รายการที่ส่งคำขอแล้ว จะมีสถานะว่า “ส่งคำขอแล้ว” ท่านสามารถยกเลิกคำขอ **ยกเลิกคำขอ** (กรณีเจ้าหน้าที่ยังไม่รับคำขอ) ดูประวัติคำขอ **ดูประวัติคำขอ** และหากต้องการพิมพ์แบบคำขอฯ สามารถพิมพ์ได้โดยคลิกปุ่ม **พิมพ์คำขอ**



รูปที่ 16 แสดงหน้าจอประวัติคำขออนุญาตเกี่ยวกับปุ๋ย

8. กรณีคำขอถูกส่งกลับให้แก้ไข ระบบจะแสดงสถานะว่า **ส่งกลับแก้ไข** คลิกที่ปุ่มแรกเพื่อดูหมายเหตุการแก้ไข
9. จากนั้นคลิกปุ่ม **แก้ไข**  เพื่อแก้ไขข้อมูลให้ถูกต้อง แล้วส่งคำขอไปให้เจ้าหน้าที่อีกครั้ง









ประวัติคำขออนุญาตเกี่ยวกับปุ๋ย

ค้นหา

วันที่ยื่นคำขอ  เลขที่คำขอ

ประเภทใบอนุญาต

ค้นหา RESET

ลำดับ	วันที่ยื่นคำขอ	เลขที่คำขอ	เลขใบอนุญาต	จังหวัดที่ผลิต	ประเภทคำขอ	สถานะ	
1	15/09/2563	630000570		กรุงเทพมหานคร	ผลิตปุ๋ยเคมีเพื่อจำหน่าย	ส่งคำขอแล้ว	  
2	15/09/2563	630000569		กรุงเทพมหานคร	ผลิตปุ๋ยเค...	<b>ส่งกลับแก้ไข</b>	    

หมายเหตุ

แก้ไขเอกสารแนบ มาใหม่

รูปที่ 17 แสดงหน้าจอหมายเหตุการแก้ไข

### 2.1.2 การแก้ไขคำขออนุญาตผลิตปุ๋ยเคมีเพื่อการค้า

1. คลินิกปั๊ม แก๊ส 

ลำดับ -	วันที่ยื่นคำขอ	เลขที่คำขอ	เลขใบอนุญาต	จังหวัดที่ผลิต	ประเภทคำขอ	สถานะ	
1	15/09/2563	630000570		กรุงเทพมหานคร	ผลิตปุ๋ยเคมีเพื่อการค้า	ส่งคำขอแล้ว	<div> <div>ยื่นคำขอ</div> <div>ยกเลิกคำขอ</div> </div>
2	15/09/2563	630000569		กรุงเทพมหานคร	ผลิตปุ๋ยเคมีเพื่อการค้า	ส่งกลับแก้ไข	<div> <div>แก้ไขเอกสาร...</div> <div>ส่ง</div> <div>ยกเลิกคำขอ</div> </div>

รูปที่ 18 แสดงหน้าจอบประวัติคำขออนุญาตเกี่ยวกับปุ๋ย

2. จากนั้นแก้ไขข้อมูลตามหมายเหตุที่เจ้าหน้าที่แจ้งให้ดำเนินการแก้ไข

[illegible]

รูปที่ 19 แสดงหน้าจอกำหนดค่าของอนุญาตผลิตปุ๋ยเคมีเพื่อการค้า

## 3. เมื่อแก้ไขข้อมูลเรียบร้อยแล้ว ให้คลิกปุ่ม ส่งคำขอ

☒ (2) สำเนาใบทะเบียนการค้าหรือทะเบียนพาณิชย์

แนบไฟล์เอกสาร\*

ไฟล์แนบ (Attached file)

Test File.pdf

กรุณานำแนบไฟล์เอกสารอย่างน้อย 1 ไฟล์

☐ (3) สำเนาบัตรประจำตัวประชาชน/ใบสำคัญประจำตัวคนต่างด้าว ของผู้ขออนุญาต

☐ (4) สำเนาบัตรประจำตัวผู้เสียภาษีอากร ของผู้ขออนุญาต/ผู้ใดบุคคล

☐ (5) หนังสือมอบอำนาจ ในกรณีที่มีการมอบอำนาจให้ผู้อื่นกระทำการ พร้อมเอกสารแสดงตน

☐ (6) แผนที่สถานที่เก็บปุ๋ย (ถ้ามี)

**หลักฐานเพิ่มเติมสำหรับการขอใบอนุญาตผลิตเพื่อการค้า**

☒ (7) สำเนาใบอนุญาตตั้งโรงงาน (ถ้ามี)

แนบไฟล์เอกสาร\*

ไฟล์แนบ (Attached file)

Test File.pdf

กรุณานำแนบไฟล์เอกสารอย่างน้อย 1 ไฟล์

☐ (8) สำเนาใบอนุญาตประกอบกิจการโรงงานจากกระทรวงอุตสาหกรรม (ถ้ามี)

☐ (9) สำเนาสัญญาเช่า หรือ หนังสือยินยอมให้ใช้สถานที่

☒ (10) ภาพถ่ายอุปกรณ์และสถานที่ผลิต

แนบไฟล์เอกสาร\*

ไฟล์แนบ (Attached file)

2013088.png

กรุณานำแนบไฟล์เอกสารอย่างน้อย 1 ไฟล์

☐ (11) แผนที่สถานที่ผลิต

**หลักฐานเพิ่มเติมสำหรับการขอใบอนุญาตนำผ่านปุ๋ย**

☐ (12) สำเนาใบกำกับสินค้า (Invoice)

☐ (13) สำเนาใบตราส่งตลอดทาง (Through Bill of Lading)

☐ (14) หนังสือแจ้งเส้นทางทางเข้า ออกและผ่านราชอาณาจักร สถานที่ขึ้นถ่ายหรือพักสินค้า และชนิดของยานพาหนะที่นำสินค้าผ่านราชอาณาจักร

ข้าพเจ้าขอรับรองว่าไม่เคยได้รับใบอนุญาตประเภทที่ยื่นตามคำขอนี้มาก่อน และขอรับรองว่าข้อความและรายการที่ยื่นแนบท้ายคำขออนุญาตนี้ถูกต้องกับความจริงทุกประการ

สถานะการตรวจสอบ

วันที่ตรวจสอบ 15/09/2563

สถานะการตรวจสอบ ส่งกลับ/แก้ไข

หมายเหตุ แก้ไขเอกสารแนบ มาใหม่

ประวัติการตรวจสอบเอกสาร







ลำดับ	วันที่ตรวจสอบ	สถานะ	รายละเอียดการแก้ไข
1	15/09/2563	ส่งกลับ/แก้ไข	แก้ไขเอกสารแนบ มาใหม่

3

รูปที่ 20 แสดงหน้าจอแก้ไขคำขออนุญาตผลิตปุ๋ยเคมีเพื่อการค้า

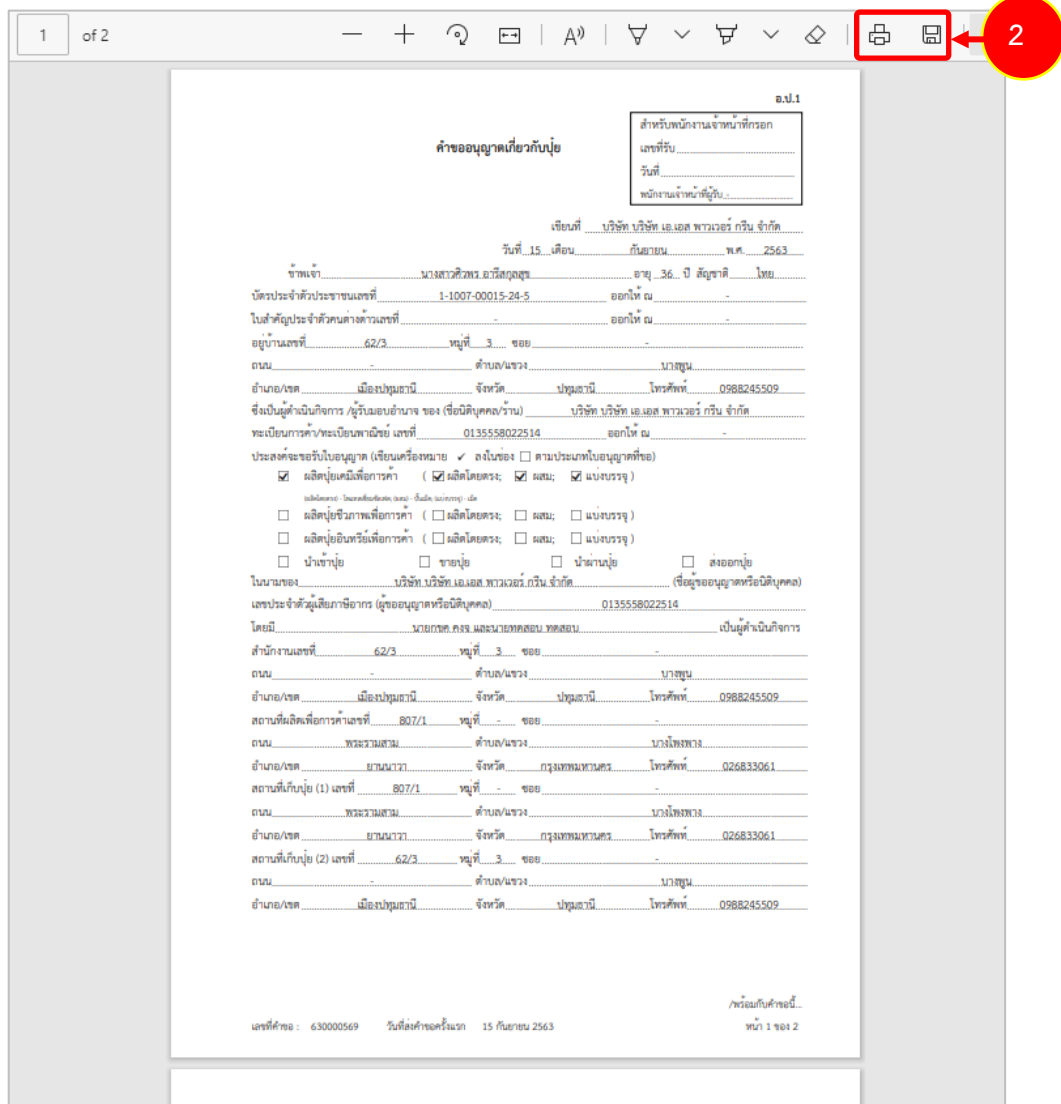
### 2.1.3 การพิมพ์ใบคำขออนุญาตผลิตปุ๋ยเคมีเพื่อการค้า

#### 1. คลิกปุ่ม พิมพ์คำขอ ในรายการที่ต้องการ

ลำดับ -	วันที่ยื่นคำขอ	เลขที่คำขอ	เลขใบอนุญาต	จังหวัดที่ผลิต	ประเภทคำขอ	สถานะ	
1	15/09/2563	630000570		กรุงเทพมหานคร	ผลิตปุ๋ยเคมีเพื่อการค้า	ส่งคำขอแล้ว	  
2	15/09/2563	630000569		กรุงเทพมหานคร	ผลิตปุ๋ยเคมีเพื่อการค้า	ส่งคำขอแล้ว	  

รูปที่ 21 แสดงหน้าจอประวัติคำขออนุญาตเกี่ยวกับปุ๋ย

#### 2. ระบบจะแสดงหน้าจอพิมพ์ใบคำขออนุญาตผลิตปุ๋ยเคมีเพื่อการค้าขึ้นมาในรูปแบบไฟล์ PDF ท่านสามารถดาวน์โหลดไฟล์ หรือสั่งพิมพ์ได้ตามต้องการ

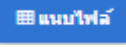


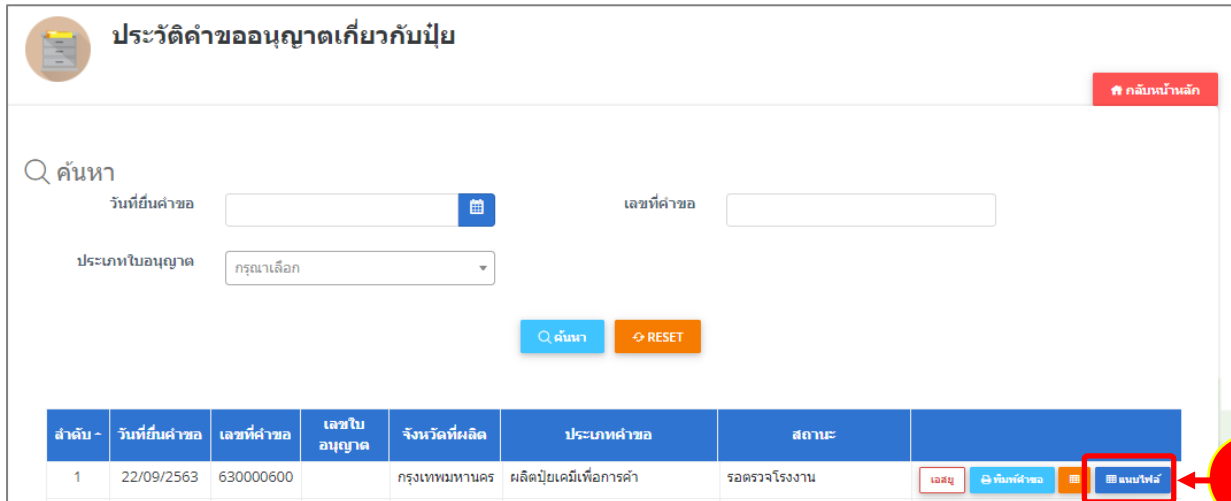
รูปที่ 22 แสดงหน้าจอพิมพ์แบบคำขออนุญาตผลิตปุ๋ยเคมีเพื่อการค้า

\* ท่านสามารถคลิกปุ่ม **พิมพ์ใบอนุญาต** (กรณีลงนามอิเล็กทรอนิกส์) ในรายการที่ผ่านอนุมัติและผ่านขั้นตอนการลงนามแล้ว

## 2.1.4 การแนบไฟล์

เมื่อผ่านการตรวจสอบเอกสารแล้ว ท่านสามารถแนบไฟล์เพิ่มเติมดังนี้

1. ระบบแสดงปุ่ม  ขึ้นมาคลิกเพื่อแนบไฟล์



ลำดับ	วันที่ยื่นคำขอ	เลขที่คำขอ	เลขใบอนุญาต	จังหวัดที่ผลิต	ประเภทคำขอ	สถานะ	ดำเนินการ
1	22/09/2563	630000600		กรุงเทพมหานคร	ผลิตปุ๋ยเคมีเพื่อการค้า	รอดตรวจโรงงาน	<a href="#">แก้ไข</a> <a href="#">ลบ</a> <a href="#">เพิ่มไฟล์</a> <a href="#">แนบไฟล์</a>

รูปที่ 23 แสดงหน้าจอประวัติคำขออนุญาตเกี่ยวกับปุ๋ย

2. ระบบจะแสดงหน้าจอแนบไฟล์ ทำการแนบไฟล์ต่างๆ



คำขออนุญาตผลิตปุ๋ยเคมีเพื่อการค้า (แนบไฟล์)  
ผลิตปุ๋ยเคมีเพื่อการค้า

(1) เอกสารแสดงการเป็นเจ้าของกิจการ ใบอนุญาตประกอบกิจการ กรณีเป็นนิติบุคคลให้ส่งหนังสือรับรอง หรือสำเนาหนังสือรับรองของสำนักงานทะเบียนหุ้นส่วนบริษัทแสดงผู้มีอำนาจทำการแทนนิติบุคคลผู้ขอรับใบอนุญาตและวีลูปประสงค์

แนบไฟล์เอกสาร [+ เพิ่มเอกสาร](#)

ไฟล์แนบ (Attached file)

กรุณาแนบไฟล์เอกสารอย่างน้อย 1 ไฟล์

(2) สำเนาใบทะเบียนการค้าหรือทะเบียนพาณิชย์

แนบไฟล์เอกสาร [+ เพิ่มเอกสาร](#)

ไฟล์แนบ (Attached file)

กรุณาแนบไฟล์เอกสารอย่างน้อย 1 ไฟล์

(3) สำเนาบัตรประจำตัวประชาชน/ใบสำคัญประจำตัวคนต่างด้าว ของผู้ขออนุญาต

แนบไฟล์เอกสาร [+ เพิ่มเอกสาร](#)

ไฟล์แนบ (Attached file)

กรุณาแนบไฟล์เอกสารอย่างน้อย 1 ไฟล์

(4) สำเนาบัตรประจำตัวผู้เสียภาษี ของผู้ขออนุญาต/นิติบุคคล

แนบไฟล์เอกสาร [+ เพิ่มเอกสาร](#)

ไฟล์แนบ (Attached file)

กรุณาแนบไฟล์เอกสารอย่างน้อย 1 ไฟล์

(5) หนังสือมอบอำนาจ ในกรณีที่มีการมอบอำนาจให้ผู้อื่นกระทำการ พร้อมเอกสารแสดงตน

แนบไฟล์เอกสาร [+ เพิ่มเอกสาร](#)

ไฟล์แนบ (Attached file)

กรุณาแนบไฟล์เอกสารอย่างน้อย 1 ไฟล์

รูปที่ 24 แสดงหน้าจอแนบไฟล์

### 3. จากนั้นคลิกปุ่ม บันทึก

หลักฐานเพิ่มเติมสำหรับการขอใบอนุญาตนำเข้าปุ๋ย

(12) สำเนาใบกำกับสินค้า (Invoice)

แนบไฟล์เอกสาร

ไฟล์แนบ (Attached file)

กรุณานำแนบไฟล์เอกสารอย่างน้อย 1 ไฟล์

(13) สำเนาใบตราส่งตลอดทาง (Through Bill of Lading)

แนบไฟล์เอกสาร

ไฟล์แนบ (Attached file)

กรุณานำแนบไฟล์เอกสารอย่างน้อย 1 ไฟล์

(14) หนังสือแจ้งเส้นทางเข้า ออกและผ่านราชอาณาจักร สถานที่ขนถ่ายหรือพักสินค้า และชนิดของยานพาหนะที่นำสินค้าผ่านราชอาณาจักร

แนบไฟล์เอกสาร

ไฟล์แนบ (Attached file)

กรุณานำแนบไฟล์เอกสารอย่างน้อย 1 ไฟล์

บันทึก

รูปที่ 25 แสดงหน้าจอแนบไฟล์

\* หากรายการที่ผ่านการพิจารณาแล้ว ระบบจะแจ้งผู้ประกอบการให้ดำเนินการชำระค่าธรรมเนียมก่อน

ลำดับ -	วันที่ยื่นคำขอ	เลขที่คำขอ	เลขใบอนุญาต	จังหวัดที่ผลิต	ประเภทคำขอ	สถานะ	
1	22/09/2563	630000600		กรุงเทพมหานคร	ผลิตปุ๋ยเคมีเพื่อการค้า	ชำระค่าธรรมเนียม	<div> <div>บันทึกคำขอ</div> <div>บันทึก</div> </div>

รูปที่ 26 แสดงหน้าจอประวัติคำขออนุญาตเกี่ยวกับปุ๋ย

\* หากชำระค่าธรรมเนียมแล้ว จะแสดงสถานะว่าชำระค่าธรรมเนียมแล้ว ระบบจะส่งไปลงนามต่อไป

ลำดับ -	วันที่ยื่นคำขอ	เลขที่คำขอ	เลขใบอนุญาต	จังหวัดที่ผลิต	ประเภทคำขอ	สถานะ	
1	22/09/2563	630000600		กรุงเทพมหานคร	ผลิตปุ๋ยเคมีเพื่อการค้า	ชำระค่าธรรมเนียมแล้ว	<div> <div>บันทึกคำขอ</div> <div>บันทึก</div> </div>


รูปที่ 27 แสดงหน้าจอประวัติคำขออนุญาตเกี่ยวกับปุ๋ย

## 2.1.5 การเรียกดูประวัติคำขออนุญาตผลิตปุ๋ยเคมีเพื่อการค้า

1. คลิกปุ่ม ประวัติคำขอ  ในรายการที่ต้องการ

**ประวัติคำขออนุญาตเกี่ยวกับปุ๋ย** 🔍 ค้นหา 🏠 กลับหน้าหลัก





🔍 ค้นหา

วันที่ยื่นคำขอ  

เลขที่คำขอ

ประเภทใบอนุญาต

🔍 ค้นหา ↩️ RESET

ลำดับ	วันที่ยื่นคำขอ	เลขที่คำขอ	เลขใบอนุญาต	จังหวัดที่ผลิต	ประเภทคำขอ	สถานะ	
1	15/09/2563	630000570		กรุงเทพมหานคร	ผลิตปุ๋ยเคมีเพื่อการค้า	ชำระค่าธรรมเนียมแล้ว	 
2	15/09/2563	630000569		กรุงเทพมหานคร	ผลิตปุ๋ยเคมีเพื่อการค้า	ชำระค่าธรรมเนียมแล้ว	 

หน้าที่ 1 จากทั้งหมด 1 หน้า ส่วนข้อมูล 2 รายการ

รูปที่ 28 แสดงหน้าจอประวัติคำขออนุญาตเกี่ยวกับปุ๋ย

2. ระบบจะแสดงหน้าจอประวัติคำขอดังนี้

**ตารางประวัติคำขออนุญาตเกี่ยวกับปุ๋ย** 🔍 ค้นหา 🏠 ย้อนกลับ

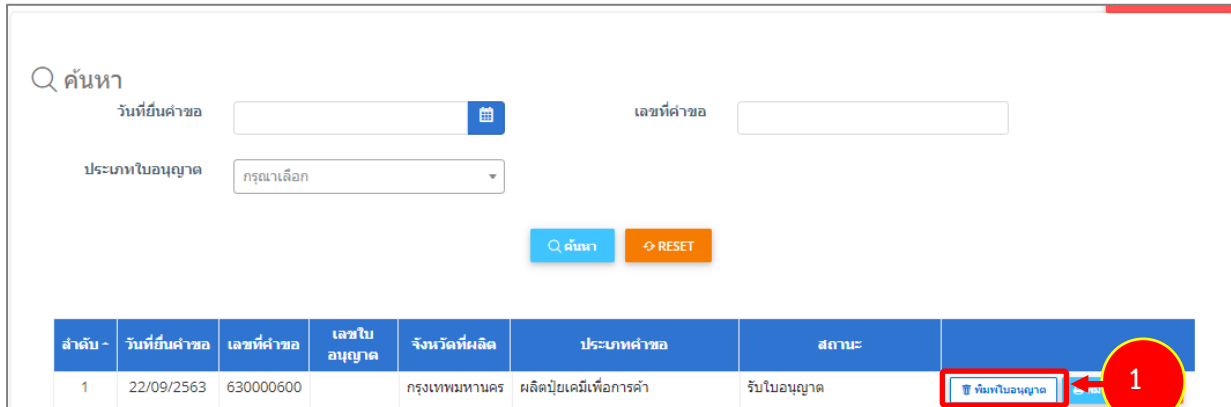
ลำดับ	วันที่/เวลา	เลขที่คำขอ	เลขใบอนุญาต	สถานะ	หมายเหตุ
1	15/09/2563 13:34:32	630000569		ส่งคำขอแล้ว	
2	15/09/2563 16:18:43	630000569		ส่งกลับแก้ไข	แก้ไขเอกสาร...
3	15/09/2563 16:53:19	630000569		ส่งคำขอแล้ว	
4	15/09/2563 17:00:43	630000569		เอกสารผ่าน	เทส
5	17/09/2563 23:55:51	630000569		รับคำขอ	
6	17/09/2563 23:56:20	630000569		รอดตรวจโรงงาน	
7	17/09/2563 23:56:37	630000569		ผลการตรวจ : ผ่าน	
8	17/09/2563 23:57:21	630000569		ชำระค่าธรรมเนียม	
9	17/09/2563 23:58:21	630000569		ชำระค่าธรรมเนียมแล้ว	ข้อมูลการชำระเงิน

รูปที่ 29 แสดงหน้าจอประวัติคำขอ



## 2.1.6 การพิมพ์ใบอนุญาตผลิตปุ๋ยเคมีเพื่อการค้า

1. คลิกปุ่ม พิมพ์ใบอนุญาต ตามรายการที่ผ่านอนุมัติและผ่านขั้นตอนการลงนามแล้ว



ค้นหา

วันที่ยื่นคำขอ  เลขที่คำขอ

ประเภทใบอนุญาต

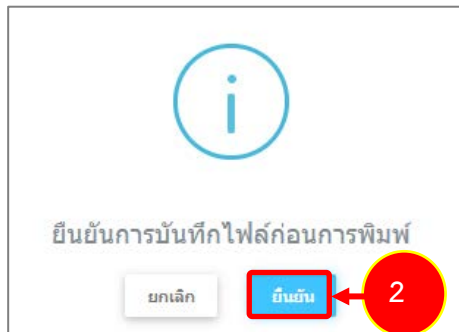
ค้นหา RESET

ลำดับ -	วันที่ยื่นคำขอ	เลขที่คำขอ	เลขใบอนุญาต	จังหวัดที่ผลิต	ประเภทคำขอ	สถานะ
1	22/09/2563	630000600		กรุงเทพมหานคร	ผลิตปุ๋ยเคมีเพื่อการค้า	รับใบอนุญาต

พิมพ์ใบอนุญาต 1

รูปที่ 30 แสดงหน้าจอประวัติคำขออนุญาตเกี่ยวกับปุ๋ย

2. คลิกปุ่ม ยืนยัน



ยืนยันการบันทึกไฟล์ก่อนการพิมพ์

ยกเลิก ยืนยัน 2

รูปที่ 31 แสดงหน้าจอยืนยันก่อนการพิมพ์